

# سازمان یار

(Odoo ERP)

# بازی



بازی کنید و یاد بگیرید!

«دیگه نمی‌خوام اینجا کار کنم و استعفا میدم»؛ کلماتی هستند که شما سه ماه پیش به مدیر خود گفتید. با یک میلیارد تومان پس‌انداز، شما حاضرید ماجراجویی جدیدی را شروع کنید. این ماجراجویی جدید، در واقع همان کسب و کار مبلمانی است که همیشه آرزو داشتید آن را رقم بزنید.

تقریباً پس از یک ماه، شرکت شما (نام شرکت من) ثبت شده است. قدم بعدی استخدام یک تیم قوی است. بعد از چندین مصاحبه، خانم بهاری را به عنوان مدیر فروش، آقای ایرانی را به عنوان مدیر خرید و آقای بهمنی را به عنوان دستیار، استخدام می‌کنید.



بهمنی  
دستیار



ایرانی  
مدیر خرید



بهاری  
مدیر فروش



شما  
مدیر عامل

آقای بهمنی به شما کمک می‌کند تا مکانی مقرون به صرفه برای دفتر شرکت پیدا کنید. حالا دیگر وقت شروع کسب کار رسیده است. اولین محصولات خود را بخرید. برای شرکت خود بازاریابی انجام دهید. محصولاتی که خریده‌اید را بفروشید و از این معامله‌ها، سود کسب کنید.

اولین بازی یعنی «خرید و فروش» به شما کمک می‌کند کسب و کار تجارت به تجارت (B۲B) را راه بیندازید. از خرید محصولات جدید تا فروش و تحویل آنها به مشتریان. در صورتی که این فرآیندها در جای درست خود باشند، می‌توانید در ادامه با استفاده از ۶ سناریو دیگر استراتژی خود را توسعه دهید:

- راه انداختن یک پایانه فروش برای مصرف کننده‌ها
- پیشنهاد خدمات بیشتر
- تولید محصولات در شرکت خودتان
- مدیریت انبار با استفاده از بارکد
- فروش آنلاین با استفاده از فروشگاه اینترنتی
- اجاره دادن املاک کاملاً مبله

امیدواریم در کسب و کار جدید خود موفق باشید!

این بازی دارای ۷ بخش است که هر کدام ۸ تا ۱۰ کارت دارد. **کار را با بازی «خرید و فروش» شروع کنید.** سایر بازی‌ها را بر اساس استراتژی خود بازی کنید. برای هر کارت این سه مرحله را دنبال کنید:



۱ بخش مربوط به کسب و کار را از سمت جلوی کارت بخوانید. فعلا به پشت کارت نگاه نکنید.



۲ پروسه آنلاین کسب و کار را در نرم افزار کامل کنید. عجله نکنید، هدف یاد گرفتن است!



۳ نحوه کار خود را با آموزش پشت کارت مقایسه کنید.

### امتیازات شما

اگر راحل را قبل از آنکه به پشت کارت نگاه کنید پیدا کردید، (حتی اگر بطور متفاوتی انجام دادید) کارت‌ها را رو به جلو، روی هم بگذارید. اگر راحل‌ها را اشتباه انجام دادید، کارت‌ها را به پشت روی هم بگذارید. در پایان بازی، ستاره‌ها را از گوشه پایین سمت راست هر کارت بخوانید. جدولی که در تصویر می‌بینید سطح موفقیت شما را نشان می‌دهد:

۷-۹	۱۰-۱۱	۱۲-۱۳	۱۴-۱۵	۱۶+
□	□ □	□ □ □	□ □ □ □	□ □ □ □ □ □

# خرید و فروش

شما مدیرعامل (نام شرکت من)، هستید. یک خرده فروش مبلمان مدرن هستید. برای اینکه کسب و کار شما رو به پیشرفت باشد، شما می‌خواهید از یک نرم‌افزار مدیریت یکپارچه استفاده کنید.

پایگاه داده مربوط به شرکت خود را ایجاد کنید و برنامه‌های مورد نیاز برای اجرای فرآیندهای زیر را انتخاب کنید:

- |   |                        |
|---|------------------------|
| ۱ | ایجاد یک محصول         |
| ۲ | خرید یک میز بزرگ       |
| ۳ | دریافت محصولات         |
| ۴ | کنترل صورت حساب        |
| ۵ | فروش محصولات           |
| ۶ | تحويل به مشتری         |
| ۷ | صدور فاکتور برای مشتری |
| ۸ | ثبت پرداخت             |
| ۹ | تحلیل سوددهی           |





https://www.tashilgostar.com



درخواست مشاوره یا دمو

صدور فاکتور



فروش



CRM



برگه ساعات کارکرد



مدیریت پروژه



حسابداری



خرید



انبار



این موارد حداقل برنامه‌های مورد نیاز برای انجام فرایندهای فوق هستند. اما شما می‌توانید برنامه‌های بیشتری را هم نصب کنید.



پیکربندی



کشور شما باید به طور پیش فرض انتخاب شود. چرا که انتخاب کشور در تنظیمات مربوط به مالیات، جدول حساب‌ها و گزارش‌های قانونی تاثیر مستقیم دارد.

نام شرکت

نام شرکت من

myoffice.com

کشور

ایران



درخواست مشاوره یا دمو



# خرید و فروش ایجاد یک محصول

۱



آقای ایرانی • مدیر خرید

سلام، ما به سری به شرکت دنیای چوب زدیم. این شرکت به فروشنده جدیدی که قراره مبللمان اداری مارو تامین کنه. به عکس از میز بزرگ اونها که پسند کردیم رو میزارم ببینید.

شما



قیمتش چقدره؟



آقای ایرانی • مدیر خرید

هر کدوم ۴ میلیون و ۲۰۰ هزار ریاله. اما اگه بیشتر از ۱۰ تا میز سفارش بدیم با تخفیف هر کدوم میشه ۳ میلیون ریال. می‌تونیم اونها رو ۶ میلیون و ۵۰۰ هزار ریال بفروشیم.

شما



به نظر خوب میاد. این محصول رو در کاتالوگ شرکت اضافه می‌کنم.



ایجاد

محصولات ◀ محصولات

خرید



نام محصول

میز اداری بزرگ

اطلاعات عمومی

فروش

خرید

نوع محصول محصول انبارگردنی ▼ قیمت فروش ۶,۵۰۰,۰۰۰ ریال

**مصرفی:** ارسال و دریافت بدون مدیریت موجودی  
**خدماتی:** بدون مدیریت انبار  
**محصول انبارگردنی:** ارسال، دریافت و رهگیری موجودی

بهای تمام شده ۴,۲۰۰,۰۰۰ ریال

هر هزینه ای بین ۳ میلیون تا ۴ میلیون و ۲۰۰ صحیح تلقی می شود زیرا قیمت گذاری حسابداری به خریدهای آتی و نوع روش انتخاب شده برای محاسبه قیمت موجودی اعم از میانگین، FIFO و LIFO بستگی دارد.

اطلاعات عمومی

فروش

خرید

تامین کننده

تعداد

قیمت



دنیای چوب

۱۰/۰۰

۳,۰۰۰,۰۰۰



دنیای چوب

۱/۰۰

۴,۲۰۰,۰۰۰



اگر شما هیچ فروشنده ای را ثبت نکنید، اودوو به طور خودکار در اولین سفارش فروش، نام فروشنده را در لیست فروشندگان ثبت می کند.

برای دیدن تعداد، باید آن را فعال کنید. این گزینه را از منویی که با کلیک کردن روی باز می شود، انتخاب کنید. در سطر اول تعداد ۱۰ می باشد، بنابراین سیستم برای سفارش های فروش با بیشتر از ۱۰ آیتم، به طور خودکار از تطابق قیمت استفاده می کند.



خرید و فروش

## خرید میزهای اداری بزرگ

۲

شما



سلام خانم بهاری، می‌خوام چند تا **میز اداری بزرگ** بخرم.  
فکر می‌کنی در ماه چقدر بتونیم بفروشیم؟



خانم بهاری • مدیر فروش

فعلاً بین ۹ تا ۱۲ میز در ماه.

شما



باشه، پس برای شروع **۱۰ تا میز** می‌خریم.





ایجاد

سفارش‌ها ◀ درخواست پیش فاکتور

خرید



فروشنده

دنیای چوب ▼

محصولات		سایر اطلاعات		
محصول	تعداد	قیمت واحد	مالیات	جمع جزء
میز اداری بزرگ	۱۰/۰۰	۳,۰۰۰,۰۰۰	ارزش افزوده ۹٪	۳۰,۰۰۰,۰۰۰ ریال
افزودن سطر				

مالیات در کشورهای مختلف متفاوت است. بسته به موقعیت مکانی شرکت شما، ممکن است اعداد مربوط به مالیات تفاوت داشته باشد.

شما می‌توانید در صورت نیاز ارسال با ایمیل را بزنید.

سفارش خرید

پیش فاکتور ارسال شده

پیش فاکتور

ارسال با ایمیل

سفارش خرید

پیش فاکتور ارسال شده

پیش فاکتور

تایید سفارش

۱  
رسیده‌ها

این دکمه شما را مستقیماً به سند مربوط به رسید هدایت می‌کند.

# خرید و فروش دریافت محصولات

۳



## تماس ورودی...

سلام من راننده شرکت دنیای چوب هستم.

من ۵ دقیقه دیگه به انبار شما می‌رسم. می‌تونم سریع‌تر  
ورودی بارگیری رو آماده کنی؟

شما



باشه، برو به ورودی شماره ۳. من رسید رو تایید می‌کنم.



انبار



رسیدها

⋮

۱ مورد برای بررسی

وضعیت

مخاطب

شماره ارجاع

آماده

دنیای چوب

WH/IN/۰۰۰۰۱



ویرایش

WH/IN/۰۰۰۰۱

P۰۰۰۰۱

سند مبدا



دنیای چوب

دریافت از

یادداشت

سایر اطلاعات

عملیات

انجام شده

تقاضا

محصول



۱۰

۱۰

میز اداری بزرگ



اگر در ستون "انجام شده" هیچ مقداری وارد نکنید، اودوو از شما تاییدیه‌ای می‌خواهد تا تمامی تقاضای تعداد سفارش داده شده پذیرفته شود.

انجام شده

آماده

در انتظار

پیش نویس



تایید





آقای بهمنی • دستیار

سلام، امروز به صورت حساب از فروشنده دریافت کردیم.

گذاشتمش روی میزت، میشه این صورت حساب رو **ایجاد، بررسی و تاییدش کنی؟** لازم نیست همین الان پرداخت بشه. موعد پرداختش ۲ ماه دیگس!



فروشنده:  
دنیای چوب

ایران، آذربایجان شرقی، تبریز  
پلاک ۲۰۲، طبقه ۴

خریدار:  
نام شرکت من

ایران، آذربایجان شرقی، تبریز، تقاطع منصور  
و بهادری، پلاک ۳۲، طبقه ۵

## فاکتور ۱۴۰۱/۰۱۲۳

توضیح	تعداد	قیمت واحد	مبلغ
میز اداری بزرگ	۱۵/۰۰	۳۱,۰۰۰,۰۰۰ ریال	۳۱,۰۰۰,۰۰۰ ریال
جمع جزء			۳۱,۰۰۰,۰۰۰ ریال
مالیات			۲,۷۹۰,۰۰۰ ریال
جمع کل			۳۵,۶۵۰,۰۰۰ ریال

لطفاً از شماره فاکتور زیر جهت رهگیری پرداخت خود استفاده کنید:

فاکتور ۱۴۰۱/۰۱۲۳

شرایط پرداخت: ۲ ماه

ایجاد

تأمین کنندگان ◀ صورت حساب

حسابداری



فروشنده

دنیای چوب

تاریخ صورت حساب

دریافت از

یک سفارش خرید و یا ...

P00001: ریال ۳,۰۰۰,۰۰۰

سطرهای فاکتور

آیتم‌های دفتر روزنامه

اطلاعات دیگر

محصول

تعداد

قیمت

مالیات

جمع جزء

میز اداری بزرگ

۱۰

۳,۰۰۰,۰۰۰

ارزش افزوده ۹٪

۳۰,۰۰۰,۰۰۰ ریال



افزودن سطر

ارسال

پیش نویس

ارسال شده

**امتیاز اضافی:** بین صورت حسابی که توسط اودوو به طور خودکار تکمیل شده (۳۵,۶۵۰,۰۰۰) و صورت حساب مشتری تفاوت وجود دارد (۳۰,۰۰۰,۰۰۰). معمولاً در این شرایط باید برای فروشنده پیام ارسال کنیم. اگر متوجه این مسئله شدید، یک ★ اضافه می‌گیرید. حتی اگر به فروشنده پیام ارسال نکردید.

به دنبال کنندگان "پیش‌نویس صورت حساب ۱۴۰۱/۱۰۰۰"

با سلام، در فاکتور ۱۴۰۱/۰۱/۲۳ به ازای هر واحد ۳ میلیون و ۱۰۰ هزار تومان ثبت شده است. درحالی که توافق ما ۳ میلیون تومان بوده است. ما صورت حساب را قبول می‌کنیم. اما تا زمانی که رسید برگشت ۳ میلیون تومان را ارسال نکنید، ما صورت حساب را پرداخت نخواهیم کرد.



تایید



# خرید و فروش محصولات

۵



آقای مولایی • مشتری

سلام، مولایی هستم از شرکت تسهیل گستر.

من در کاتالوگ شما میزهای چوبی خیلی قشنگی دیدم. می‌تونم واسه سه تا میز به  
پیش فاکتور به این آدرس بفرستی: [molayi@tashilgostar.com](mailto:molayi@tashilgostar.com) ؟

شما



الان پیش فاکتورها رو برات ایمیل می‌کنم.



ایجاد

سفارش‌ها ◀ پیش فاکتورها

فروش



مشتری


تسهیل گستر، مولایی

اطلاعات دیگر

آیتم‌های دفتر روزنامه

سطرهای فاکتور

محصول	تعداد	قیمت واحد	مالیات	جمع جزء
میز اداری بزرگ	۳/۰۰	۶,۵۰۰,۰۰۰	ارزش افزوده ۹٪	۱۹,۵۰۰,۰۰۰ ریال
افزودن محصول	افزودن بخش	افزودن یادداشت		

با کلیک بر روی  جزئیاتی در مورد موجودی به شما ارائه داده می‌شود.



سفارش فروش

پیش فاکتور ارسال شده

پیش فاکتور

ارسال با ایمیل

در صورتی که برای آدرس مولایی ایمیل ارسال کردید، ۳۰ ثانیه صبر کنید، در طول این مدت برای شما یک ایمیل تایید ارسال می‌شود که می‌توانید آن را در [molayi@tashilgostar.com](mailto:molayi@tashilgostar.com) خود ببینید. بر روی دکمه **تایید** کلیک کنید.



سفارش فروش

پیش فاکتور ارسال شده

پیش فاکتور

۱  
تحويل 

این دکمه شما را مستقیماً به سفارش تحويل هدایت میکند.



## خرید و فروش تحويل به مشتری



آقای علیزاده • مدیر انبار

من امروز جلسه دارم.

میتونی سفارش‌های **تحويل** رو که امروز آماده ارسال هستند، پردازش و **تایید** کنی؟  
حتما سفارش دنیای چوب رو ارسال کن.

شما



باشه الان بررسی می‌کنم.





انبار



## سفارشات تحويل

۱ مورد برای بررسی

وضعیت

مخاطب

شماره ارجاع

آماده

تسهیل گستر، مولایی

WH/IN/۰۰۰۰۱



تایید

می‌خواهید انتقال فوری انجام دهید؟ شما هنوز تعداد انجام شده را ثبت نکرده اید. با کلیک روی دکمه اعمال، اودو و همه تعدادها را پردازش می‌کند.

اعمال

انجام شده

آماده

در انتظار

پیش نویس



اودو و به طور خودکار محصولات را بر اساس تعداد موجود رزرو می‌کند. اگر موجودی شما کافی نباشد، باز هم می‌توانید انتقال را انجام دهید. اگر از این روش استفاده کنید، موجودی شما تا زمانی که مشکل را برطرف کنید، منفی می‌ماند.



خرید و فروش

## صدور فاکتور برای مشتری

۷



خانم ناصری • حسابدار

لطفاً برای **سفارش‌های فروشی** که تحویل داده شده، فاکتور صادر کن.  
می‌خواهم صدور فاکتور برای همه سفارش‌ها تا قبل از پایان ماه انجام بشه.

شما



چشم، الان انجامش میدم.



صدور فاکتور ◀ سفارش‌ها برای صدور فاکتور

فروش



وضعیت فاکتور

جمع کل

مشتری

شماره

صدور فاکتور

۲۱,۲۵۵,۰۰۰ ریال

تسهیل گستر، مولایی

S۰۰۰۵۷



ایجاد فاکتور

● فاکتور معمولی

ایجاد فاکتور

گزینه «پیش‌پرداخت» به شما این امکان را می‌دهد، تا فقط بخشی از فاکتور را صادر کنید.  
(یعنی مثلاً ۲۰ درصد)



ایجاد و مشاهده فاکتور

جمع جزء

مالیات

قیمت

تعداد

محصول

۱۹,۵۰۰,۰۰۰ ریال

(ارزش افزوده ۹٪)

۶,۵۰۰,۰۰۰

۳/۰۰

میز اداری بزرگ

۱۹,۵۰۰,۰۰۰ ریال

مبلغ معاف از مالیات:

۱,۷۵۵,۰۰۰ ریال

ارزش افزوده (۹٪):

۲۱,۲۵۵,۰۰۰ ریال

جمع کل:

ارسال شده

پیش نویس



تایید



# خرید و فروش ثبت پرداخت

۸

صندوق ورودی (۱)



نوتیفیکیشن پرداخت

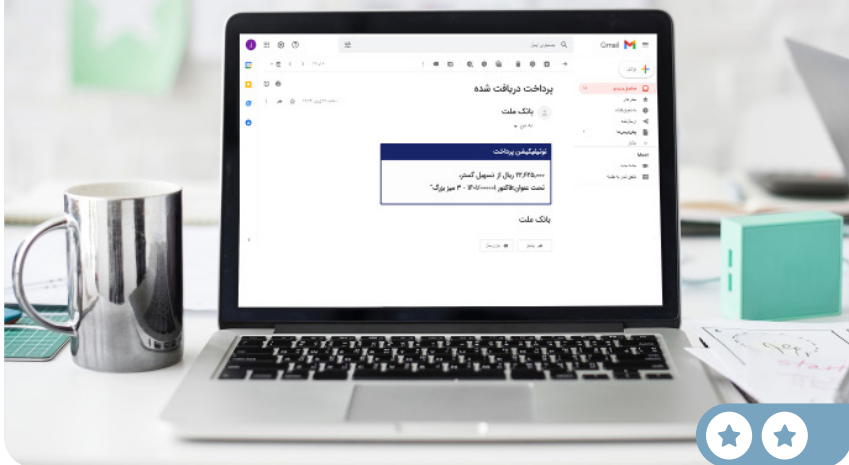
۲۱,۲۵۵,۰۰۰ ریال از تسهیل گستر

تحت عنوان: "فاکتور ۱۴۰۱/۰۰۰۱ - سه میز بزرگ"

شما



بیان این پرداخت رو ثبت کنیم.



مشتریان ◀ فاکتورها

حسابداری



وضعیت پرداخت	وضعیت	جمع کل	مشتری
پرداخت نشده	ارسال شده	۲۱,۲۵۵,۰۰۰ ریال	تسهیل گستر، مولایی



ثبت پرداخت

▼

بانک

▼

۲۱,۲۵۵,۰۰۰ ریال

دفتر روزنامه

مبلغ

گزینه‌های مبلغ و دفتر روزنامه می‌تواند دارای مقادیر متفاوتی باشند. این تفاوت بسته به مقررات مالیات و ارز در کشور شما متفاوت است. در فیلد مقدار، میزان کل فاکتور را وارد کنید.

ایجاد پرداخت



ارسال شده

پیش نویس

به جای ثبت پرداخت دستی، می‌توانید بانک خود را با اودوو همگام‌سازی کنید یا فایل‌های مربوط به صورت حساب‌های بانکی را ایمپورت کنید. در صورتی که آیتم‌های موجود به‌طور خودکار تعیین شوند، فرآیند مغایرت‌گیری بسیار سریع‌تر انجام می‌شود.



## تجزیه و تحلیل سوددهی

شما



سود خالص امسال چقدر بوده؟  
این اطلاعات رو برای جلسه هیئت مدیره فردا لازم دارم.



خانم ناصری • حسابدار

اجازه بده گزارش سود و زیان رو بررسی کنم.



گزارش‌ها ◀ سود و زیان

حسابداری



اگر به دنبال ویژگی خاصی هستید، در داشبورد اصلی برنامه شروع به تایپ کردن کنید تا از سرتاسر نرم‌افزار برایتان جستجو کند. با کلمه «سود» شروع کنید.



درآمد

درآمد عملیاتی	۱۹,۵۰۰,۰۰۰ ریال
هزینه درآمد	۰/۰۰ ریال

هزینه‌ها

هزینه‌ها	۱,۰۰۰,۰۰۰ ریال
استهلاک	۰,۰۰ ریال
سود خالص	۱۸,۵۰۰,۰۰۰ ریال



تبریک!

قدم بعدی چیست؟ استراتژی‌های خود را انتخاب کنید:

تاسیس فروشگاه

فروش را در فروشگاه خود شروع کنید.

خدمات فروش

مشتری‌های جدیدی را در نظر بگیرید.

فروش آنلاین

یک وب سایت تجارت الکترونیکی ایجاد کنید.

تولید

محصولات خود را تولید کنید.



# تاسیس فروشگاه

برای رشد کسب و کارتان، قصد دارید یک فروشگاه برای مشتریان جدیدی که خود دارای کسب کار هستند، راه بیندازید. جایی که بتوانند محصولات را به صورت مستقیم بررسی و خرید کنند.

برنامه پایانه فروش را نصب کنید.

- ۱ ایمپورت محصولات
- ۲ پیکربندی کنترل پول نقد
- ۳ فروش ۳ لامپ ال ای دی
- ۴ برداشت پول نقد
- ۵ فروش با استفاده از فاکتور
- ۶ برگشت یکی از لامپ‌های ال ای دی
- ۷ کنترل صندوق
- ۸ تحلیل فروش‌ها در پایانه فروش







## پایانه فروش

رابط کاربر پسند POS برای فروشگاه‌ها و رستوران‌ها

نصب



پیکربندی ◀ پایانه فروش

پایانه فروش



برنامه پایانه فروش > پیکربندی > گزینه پایانه فروش. در اینجا می‌توانید سایر روش‌ها مانند کارت خوان یا پرداخت به صورت نقدی را هم اضافه کنید.



# خرید و فروش ایمپورت محصولات

۱

شما



آقای علیزاده، می‌خوام محصولاتمون رو در فروشگاه بفروشم.

می‌تونم لیست مواردی که می‌تونیم بفروشیم رو بفرستی؟



آقای علیزاده • مدیر انبار

مشکلی نیست. این لینک مربوط به فایل لیست محصولات با ویژگی‌هاشونه:

[www.tashilgostar.com/r/pos-products](http://www.tashilgostar.com/r/pos-products)

شما



عالیه، این فایل رو در سیستم ایمپورت می‌کنم!



فایل‌هایی که ایمپورت شده‌اند، در صفحه مربوط به محصول در منوی ★ **علاقه مندی‌ها** قرار دارند.



★ علاقه مندی‌ها

محصولات ◀ محصولات

پایانه فروش



...

ایمپورت رکوردها



آپلود فایل

فایل POS\_products.xls را که از طریق سایت دانلود کرده‌اید، انتخاب کنید.



فیلد اودوو	ستون فایل	فایل‌های ایمپورت شده
<div> <div>×</div> <div>شناسه خارجی</div> <div></div> </div>	<div>شناسه خارجی</div> <div>product_template_1</div>	<div>محصولات - پایانه فروش</div> <div>از ردیف اول به عنوان سربرگ استفاده کنید.</div>
<div> <div>×</div> <div>نام</div> <div>AB</div> </div>	<div>نام</div> <div>Acoustic Block Screens</div>	

ایمپورت



می‌توانید به راحتی در قالب محصول نوع دسته‌بندی محصول را انتخاب کنید تا سازماندهی محصولات در پایانه فروش ساختارمند باشد.

پایانه فروش	گونه‌ها	اطاعات عمومی
<div>دسته بندی</div> <div> <div>▼</div> <div>میزها</div> </div>		

دسته بندی‌ها می‌توانند به لطف فیلد جستجو در بالای صفحه محیط پایانه فروش، به شما کمک کنند تا محصولات را سریعتر پیدا کنید.



میزها	لوازم اداری	متفرقه
-------	-------------	--------



## پیکربندی کنترل نقدینگی

شما



سلام خانم ناصری، من دارم فروشگاه رو باز می‌کنم.  
مقداری پول برای شروع کار لازم دارم. تو حساب چیزی هست؟



خانم ناصری \* حسابدار

البته، می‌تونم ۲۰ میلیون ریال بهت بدم.

شما



عالیه، با این پول یه **نشست جدید** باز می‌کنم.



نشست جدید

داشبورد

پایانه فروش



## کنترل نقدینگی



۲۰,۰۰۰,۰۰۰

مبلغ آغازین

باز کردن نشست

می‌توانید از آیکون  برای جلوگیری از محاسبه مقدار موجود، استفاده کنید. به سادگی تعداد اسکناس‌ها و سکه‌هایی را که برای هر مقدار دارید، اضافه نمایید.

در فیلد یادداشت می‌توانید اطلاعات بیشتری اضافه کنید. هر یادداشت که ایجاد می‌شود، در پایان فصل پایانه فروش نمایش داده می‌شود.



پایانه فروش

## فروش ۳ لامپ ال ای دی

۳



آقای احمدی \* مشتری

از این لامپ‌های ال ای دی خوشم میاد. همین الان سه تا میخرم.

شما



عالیه. با فروش ویژه امروز، اگه دو کالای مشابه بخرید،  
**۲۰ درصد تخفیف** برای هر دو کالا دریافت می‌کنید.



آقای احمدی \* مشتری

چه خوب، **نقد** تقدیم می‌کنم. میشه **۲ میلیون ریال**.



نشست جدید

پایانه فروش



۶,۰۰۰,۰۰۰ ریال



لامپ ال ای دی

۹,۶۰۰,۰۰۰ ریال

لامپ ال ای دی

۲/۰۰۰ واحد در ۶,۰۰۰,۰۰۰ ریال / واحد

با ۲۰٪ تخفیف

۶,۰۰۰,۰۰۰ ریال

لامپ ال ای دی

۱/۰۰۰ واحد در ۶,۰۰۰,۰۰۰ ریال / واحد

جمع کل: ۱۵,۶۰۰,۰۰۰ ریال

مالیات: ۲,۳۴۰,۰۰۰ ریال

۱	۲	۳	تعداد	مشتري
۴	۵	۶	تخفیف	
۷	۸	۹	قیمت	
+/-	°	.		

تایید «

۲,۰۰۰,۰۰۰

پول نقد

اگر میزان مالیات کشور پایگاه داده شما بیشتر است، میزان پول نقدی که باید هزینه کنید بالای ۲ میلیون ریال خواهد بود.

شما همچنین می‌توانید با اسکن کردن بارکد، محصولات جدیدی به پایگاه داده اضافه نمایید.



پایانه فروش

## برداشت پول نقد

۴



خانم ناصری • حسابدار

وقت نهاره! ساندویچامون همین الان رسید.

پیک ساندویچی اینجاس و من ۳۰ هزار ریال پول نقد کم آوردم.  
میشه کمک کنی و پول نقد برسونی؟

شما



باشه، الان خودمو می‌رسونم.



بانک / پول نقد

۳۰,۰۰۰ ریال

پول نقد

بانک

۲ عدد ساندویچ

تایید



اگر پرینتر متصل باشد، سیستم به طور خودکار، میزان پول نقدی که از صندوق برمی‌دارید را در قالب رسید پرینت می‌کند.



حتی اگر اتصال اینترنت شما قطع شود هم می‌توانید به فروش ادامه دهید. سیستم همه فروش‌ها را ذخیره می‌کند و زمانی که اتصال شما برقرار شود، کار هماهنگ‌سازی انجام می‌شود.

بستن



بستن



بستن



## فروش با استفاده از فاکتور

۵



آقای امیری • مشتری

سلام. من این **وایت بورد** رو می‌خوام.  
امکان داره که فاکتور هم بهم بدین؟

شما



حتما، فقط نام، آدرس و شماره تلفن خودتون رو لطف کنین.



آقای امیری • مشتری

بله. احسان امیری هستم، در تهران زندگی می‌کنم. شماره تلفنم  
۹۱۲۳۴۵۶۷ - ۰۲۱ هست.

**نقد پرداخت** می‌کنم. اینم ۲۰۰ هزار ریال.



مشتری



+ ایجاد

احسان امیری



کشور

ایران

ایمیل

amiri@tashilgostar.com

تلفن

۰۲۱ - ۹۱۲۳۴۵۶۷



ذخیره

تبریز، تقاطع منصور و بهادری

خیابان

تبریز

شهر

۲۸۸۵۱

کد پستی

آذربایجان شرقی

وضعیت

تعیین مشتری



پرداخت

۳,۰۰۰,۰۰۰ ریال



وایت بورد

۶,۰۰۰,۰۰۰

پول نقد

پول نقد

تایید

پول خرد ۲,۵۵۰,۰۰۰ ریال

فاکتور

فاکتور به طور خودکار در قالب پی‌دی اف دانلود می‌شود.



## برگشت یکی از لامپ‌های ال ای دی



آقای اصغرزاده • مشتری

سلام، من همین امروز صبح ۳ تا لامپ ال ای دی خریدم.  
اما در واقع یکی رو لازم ندارم. **می‌تونم پس بدم؟**

شما



البته، مشکلی نیست!



باز پرداخت

سفارش جدید «

وضعیت

جمع کل

شماره رسید

پرداخت شده

۳,۴۵۰,۰۰۰ ریال

سفارش ۰۰۰۰۱-۰۰۱-۰۰۰۲

پرداخت شده

۱۵,۶۰۰,۰۰۰ ریال

سفارش ۰۰۰۰۱-۰۰۱-۰۰۰۱

۶,۰۰۰,۰۰۰ ریال



لامپ ال ای دی

۶,۹۰۰,۰۰۰ ریال

لامپ ال ای دی

۱/۰۰۰ واحد در ۶,۰۰۰,۰۰۰ ریال / واحد

۱	۲	۳	تعداد	مشتری
۴	۵	۶	تخفیف	باز پرداخت
۷	۸	۹	قیمت	
+/-	۰	.		

۰ - ۶,۹۰۰,۰۰۰

پول نقد

تایید «

پرداخت



پایانه فروش

## کنترل صندوق

۷

شما



آقای حسینی، من باید برم، لطفاً فروشگاه رو ببند و **مانده نهایی رو محاسبه کن**.  
باید همه سکه‌ها و اسکناس‌هایی که داخل کشوی صندوق داریم رو بشماری.



آقای حسینی • فروشنده فروشگاه

حتما انجام میدم.



بستن



## کنترل پایانی

جزئیات پول  
 ۱۰- \* ۳۰,۰۰۰ ریال  
 ۲- \* ۱۵۰,۰۰۰ ریال  
 ۱- \* ۳۰۰,۰۰۰ ریال

جمع کل ۳ سفارش ۱۴,۴۹۰,۰۰۰ ریال

پرداخت ها ۱۴,۴۹۰,۰۰۰ ریال

شمارش شده

پیش بینی شده

روش پرداخت



۳۰۶۳۱

پول نقد ۳۰,۶۳۱,۰۰۰ ریال

آغازین ۲۰,۰۰۰,۰۰۰ ریال

- ساندویچ ها ۳۰,۰۰۰ ریال

+ پرداخت نقدی ۱۴,۴۹۰,۰۰۰ ریال

بستن نشست

شما این فصل رو با ۲۰ میلیون ریال شروع کردید. سه لامپ ال ای دی و یک وایت بورد فروختید (۱۵ میلیون و ۶۰۰ هزار ریال + ۳ میلیون و ۴۵۰ هزار ریال)، (۳۰ هزار ریال -) به خانم ناصری کمک کردید و پول یه لامپ رو هم پس دادید (۶ میلیون و ۹۰۰ هزار ریال -).  
 باید تقریباً ۳۰,۶۳۱,۰۰۰ ریال داشته باشید.  
 اعداد ممکن است با توجه به قوانین مالیات در کشور شما متفاوت باشند.



پایانه فروش

# تحلیل فروش ها با پایانه فروش

۸



خانم ناصری \* حسابدار

سلام، می‌توانید به من بگویید کدام محصولات پرفروش هستند؟

شما



گفتنش سخته، باید گزارش سفارش‌ها رو بررسی کنم.





گزارش ها ◀ جزئیات فروش

پایانه فروش



## جزئیات فروش

تاریخ آغاز تاریخ دیروز  
تاریخ پایان تاریخ امروز

چاپ

## جزئیات فروش

## محصولات

محصولات	تعداد	قیمت
لامپ ال ای دی	۰	۶,۰۰۰,۰۰۰
لامپ ال ای دی	۲/۰۰	۶,۰۰۰,۰۰۰ تخفیف: ۲۰٪
وایت بورد	۱/۰۰	۳,۰۰۰,۰۰۰

## پرداخت ها

نام	جمع کل
پول نقد	۱۴,۴۹۰,۰۰۰

## مالیات

نام	مبلغ مالیات	مبلغ پایه
مالیات: ۹٪	۱,۳۰۴,۱۰۰	۱۲,۶۰۰,۰۰۰

جمع کل: ۱۴,۴۹۰,۰۰۰



# فروش آنلاین

در محدوده کاری خودمان، برند (نام شرکت من) از جهت کیفیت و خدمات کاملاً شناخته شده است. زمان آن رسیده که از طریق اینترنت جهانی شویم و کالاهایمان را برای همه به نمایش بگذاریم. پس تصمیم می‌گیرید یک وب‌سایت برای فروشگاه اینترنتی خود راه بیندازید تا مشتریان بتوانند کاتالوگ‌ها را ببینند، محصولات را سفارشی‌سازی کنند، اینترنتی خرید کنند و خریدهایشان را رهگیری کنند.

برنامه تجارت الکترونیکی را نصب کنید و یک "فروشگاه آنلاین" برای تجارت مبلتان اداری پیکربندی کنید.

- ۱ طراحی صفحه اصلی
- ۲ ایجاد یک محصول
- ۳ بهبود سئو سایت
- ۴ راه اندازی تنظیم کننده محصول
- ۵ تست تجارت الکترونیکی خود
- ۶ فروش محصولات پیشنهادی
- ۷ نوشتن پست بلاگ





## تجارت الکترونیکی

محصولات خود را به صورت آنلاین بفروشید.

نصب



بیاید این کار را انجام دهیم

من یک فروشگاه اینترنتی

برای کسب و کار تامین کننده مبلمان

و با هدف برند سازی می‌خواهم.



شما می‌توانید از قالب‌های پیش ساخته شده استفاده کنید.



## اخبارها

وبلاگ و پست نویسی

وب سایت من را ایجاد کنید



تم مورد علاقه خود را انتخاب کنید.



# فروش آنلاین طراحی صفحه اصلی

۱

شما



دارم سایت جدیدمونو راه اندازی می‌کنم.  
به نظرت بهتره چی تو صفحه اصلی قرار بدیم؟



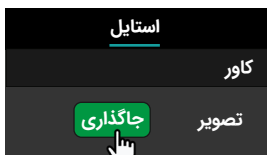
خانم بهاری \* مدیر فروش

من دوست دارم در بالای صفحه یه کاور باشه و تصویر زمینه هم یه دفتر کار باشه.

همچنین یه سری اعداد کلیدی مثل: **+۷۰ رضایت مشتری، ۳۵ نیروی کار، بیش از ۱۲۰ محصول و ۴ سال گارانتی.**

در ادامه می‌تونیم سه تا ستون اضافه کنیم: **شما سفارش دهید، ما طراحی می‌کنیم و تولید می‌کنیم.**

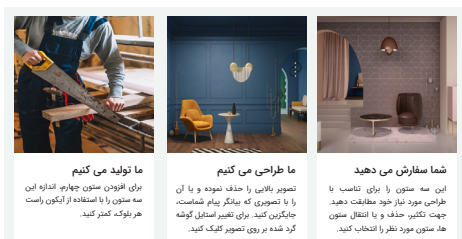
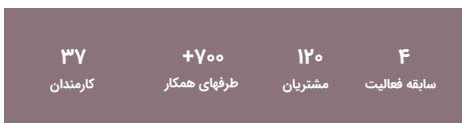




زمانی که به جستجوی عکس می‌پردازید، اودوو به طور رایگان تصاویری را به شما پیشنهاد می‌دهد.



جستجوی تصویر



اگر دکمه منتشر شده را در سمت چپ صفحه می‌بینید، صفحه شما آنلاین است و می‌توانید با گوشی هوشمند خود آن را بررسی کنید.

ویرایش

جدید

منتشر شده



# فروش آنلاین ایجاد یک محصول

۲



خانم بهاری • مدیر فروش

وب سایت عالی شده!

می‌تونیم با فروش **صندلی‌های اداری** کارمون رو شروع کنیم؟

شما



باشه، من **صفحه مربوط به محصول** رو با **برچسب ۳ میلیون**  
و **۶۰۰ هزار ریال** در وب سایت ایجاد می‌کنم.



جدید ☐

صفحه



محصول



پست بلاگ



محصول جدید

صندلی اداری

محصول جدید:

ایجاد

۳,۶۰۰,۰۰۰ ریال

تنظیم قیمت

۲



آپلود یک تصویر

۱

ذخیره



جستجوی...

همه محصولات &gt; صندلی اداری

صندلی اداری

۳,۶۰۰,۰۰۰ ریال



افزودن به سبد



# فروش آنلاین بهبود سئو سایت

۳



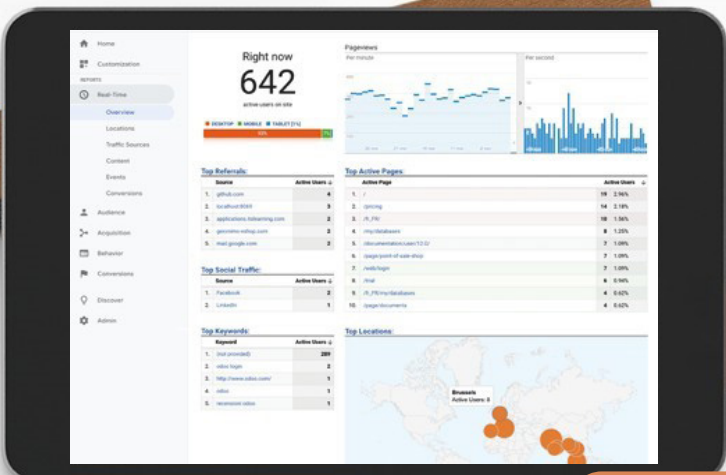
خانم بهاری \* مدیر فروش

سلام، صندلی‌های اداری مون هیچ فروشی در وب سایت نداشته!  
باید یه سری **بهبود سازی موتور جستجو (سئو)** انجام بدیم.

شما



با استفاده از **ابزار ارتقا**، کلمات کلیدی که مردم در گوگل جستجو می‌کنند رو استفاده می‌کنم.





بهبود سازی سئو

ارتقاء

وب سایت

عنوان

پیش نمایش

حراج صندلی اداری | نام شرکت من

myoffice.com/shop/product/office-chair-on-sale

بهترین صندلی های اداری را برای فروش دریافت کنید، هم اکنون آنلاین خرید کنید.

حراج صندلی اداری | نام شرکت من

کلمات کلیدی:

افزودن

Parsian / فارسی

صندلی اداری

کلمه کلیدی C D T H۲ H۱ کلمات کلیدی مرتبط

صندلی اداری چرم

حراج صندلی اداری

✓

✓

✓

بیشتر جستجوها برای **صندلی اداری** مربوط به جستجوی «حراج صندلی اداری» است. با محدود کردن هدف خود به این کلمات کلیدی، بازدیدکنندگان بیشتری را جذب می کنید.

Office Chair On Sale | MyOff

← →

www.tashilgostar.com/shop/product/office-chair-on-sale-32

ویرایش

منتشر شده

جستجوی...

همه محصولات &lt; صندلی اداری

صندلی اداری

ریال ۳,۶۰۰,۰۰۰



سعی کنید کلمات کلیدی مشابه **عنوان صفحه**، **آدرس اینترنتی** و **نام محصول** را هدف قرار دهید. اگر نام محصول را تغییر دهید، آدرس به دنبال آن به روزرسانی می شود، اما می توانید به لطف ویژگی «آدرس اینترنتی سفارشی» نام محصول اولیه را در آدرس نگه دارید.



**امتیاز اضافی:** بررسی کنید که آیا محصول شما در گوشه سمت راست بالا «منتشر شده» است، در غیر این صورت، بازدیدکنندگان نمی توانند به صفحه دسترسی پیدا کنند. اگر در مورد انتشار آن فکر کردید، یک ★ اضافی دریافت خواهید کرد.

منتشر شده



## راه اندازی تنظیم کننده محصول



خانم بهاری • مدیر فروش

صندلی ها تا این لحظه فروش عالی داشتن. کارت خوب بود! اما مردم رنگ ها و اندازه های مختلف رو می خوان.

شما



بسیار خوب، من ویژگی "گونه" رو فعال و روی محصول صندلی پیکربندی می کنم.

چه ویژگی هایی داره؟



خانم بهاری • مدیر فروش

در ۴ رنگ (خاکستری، سیاه، سفید، بنفش) و ۳ اندازه (کوچک، متوسط، بزرگ) عرضه میشن. ما همچنین می تونیم یک گلدوزی سفارشی با نام مشتری روی اون ارائه بدیم.



ایجاد

پیکربندی ◀ تنظیمات

فروش



کاتالوگ محصول

ذخیره

گونه‌ها



فروش گونه‌های محصول با استفاده از مشخصه‌ها (اندازه، رنگ و غیره).

ایجاد

محصولات ◀ محصولات

فروش



## صندلی اداری ☆

فروش

گونه

اطلاعات عمومی

مقادیر

مشخصه

بزرگ

متوسط

کوچک

اندازه

بنفش

مشکی

سفید

طوسی

رنگ



رنگ

نام مشخصه

رنگ ●

نوع نمایش

بدون گلدوزی

سفارشی

گلدوزی



گلدوزی

نام مشخصه

انتخابی ●

نوع نمایش

هرگز ●

حالت ایجاد گونه‌ها

مقدار سفارشی است

مقدار

مقادیر مشخصه



بدون گلدوزی



سفارشی



فروش آنلاین

۵

## تست سایت تجارت الکترونیکی

شما

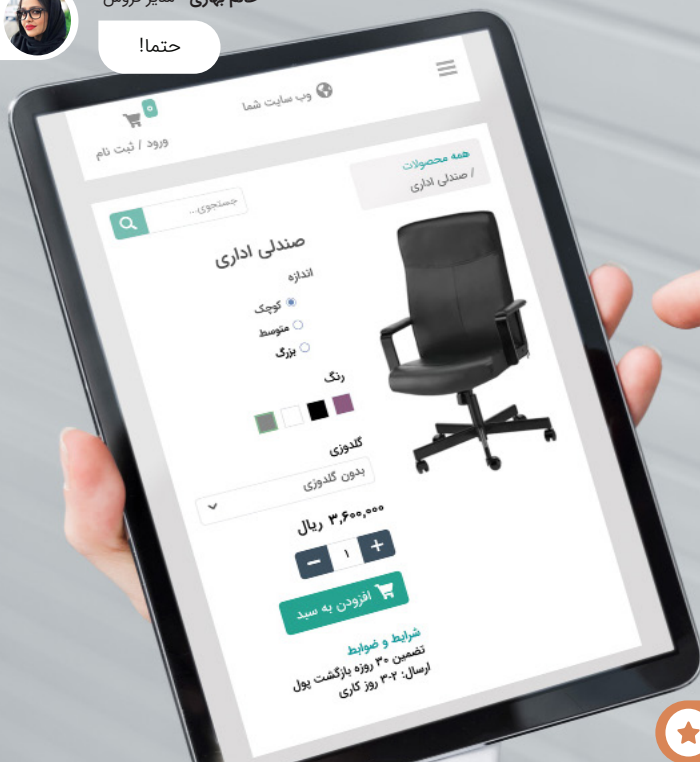


فروشگاه اینترنتی ما آماده شده.  
می‌تونی به عنوان **تست**، **یک خرید آنلاین** انجام بدی؟



خانم بهاری • مدیر فروش

حتما!



## صندلی اداری

۳,۶۰۰,۰۰۰ ریال

اندازه

کوچک ☒ متوسط ☐ بزرگ ☐

رنگ



گلدوزی



بدون گلدوزی

افزودن به سبد



تایید سفارش

آدرس

بازبینی سفارش

جمع جزء: ۳,۶۰۰,۰۰۰ ریال

مالیات: ۵۴۰,۰۰۰ ریال

جمع کل: ۴,۱۴۰,۰۰۰ ریال

مرحله پرداخت

مرحله پرداخت



آدرس

بازبینی سفارش

تایید سفارش

قیمت

تعداد

محصول

۳,۶۰۰,۰۰۰ ریال

صندلی اداری  
گلدوزی: بدون گلدوزی

به طور پیش فرض، فقط روش پرداخت «واریز به حساب» فعال است. فراموش نکنید که اطلاعات حساب بانکی که استفاده می کنید را ویرایش کنید. همچنین می توانید روش های دیگر پرداخت مثل به پرداخت ملت، زرین پال، فروش اقساطی و ... را فعال کنید.



خانم بهاری • مدیر فروش

ماه گذشته درآمد ۳۰ میلیون ریالی از وب سایت داشتیم. میانگین هر سبد خرید ۷ میلیون و ۵۰۰ هزار ریال بود. ممکنه بتونیم با ارائه **امکانات بیشتر** به مشتریها، افزایش فروش داشته باشیم؟

شما



بله، بیاین یه **محصول جدید با نام وارانتی ایجاد کنیم** تا به عنوان **امکانات صندلی** به فروش بره. این وارانتی **۳ سال** اعتبار داره و قیمتش **۳ میلیون و ۸۰۰ هزار ریاله!**



ایجاد

محصولات ◀ محصولات

وب سایت



☆ وارانتي: ۳ سال

تجارت الکترونیکی

فروش

گونه

اطلاعات عمومی

۳,۸۰۰,۰۰۰ ریال

قیمت فروش

خدماتی

نوع محصول

پیکربندی ◀ تنظیمات

وب سایت



محصولات

ذخیره

محصولات اختیاری



نمایش سریع محصولات اختیاری هنگام افزودن به سبد خرید

محصولات ◀ محصولات

وب سایت



صندلی اداری

۳,۶۰۰,۰۰۰ ریال



تجارت الکترونیکی

فروش

گونه

اطلاعات عمومی

وارانتي: ۳ سال

محصولات اختیاری



زمانی که محصول آماده هست، آنها را با اضافه کردن به سبد خرید امتحان کنید. یک صفحه بالا می‌آید و وارانتي را برای محصول پیشنهاد می‌دهد. می‌توانید از این ساز و کار برای پیکربندی چند سطحی محصول استفاده کنید. به شکلی که وارانتي محصول اختیاری باشد و همچنین دارای گزینه‌ها و گونه‌های مختلف باشد.



فروش آنلاین

## نوشتن پست بلاگ

۷



خانم بهاری \* مدیر فروش

از خدمات وارانتهی جدید خیلی خوشم میاد. خیلی عالی میشه  
اگه یه مقاله خبری در مورد آن نوشته بشه!

شما



باشه، من خودم یه وبلاگ در سایتمون راه اندازی  
می‌کنم و اولین پست رو هم می نویسم.





جدید

برو به وب سایت

وب سایت



صفحه



محصول



پست بلاگ



## پست جدید بلاگ



خبرنامه

انتخاب بلاگ:

ایجاد

برای تنظیم یک کاور برای وبلاگ خود، بر روی عنوان کلیک کنید سپس روی آیکون دوربین در کنار گزینه "پس زمینه" کلیک نمایید:

وبسایت

صفحات

سفارش سازی

ارتقاء

منقشر شده

جدید

ویرایش

### اقتصاد دانش بنیان (Knowledge Economy) چیست و چه اهمیتی دارد؟

شیوه‌های سنتی اقتصاد برای تأمین نیازها و خواسته‌های مصرف کنندگان فرج نیست و یکم کافی نیستند. در عصر فناوری و اطلاعات، شرکت‌ها و کسب و کارها چاره‌ای ندارند جز اینکه به سمت اقتصاد دانش بنیان حرکت کنند.

نرم افزار و فناوری اطلاعات / اقتصاد دانش بنیان (Knowledge Economy) چیست و چه اهمیتی دارد؟



# فروش خدمات

همانطور که تجارت شما رشد می‌کند، شرکت های بیشتری برای تجهیز دفترهای جدید خود به شما مراجعه می‌کنند. در پاسخ به آنها، شما تصمیم می‌گیرید که یک سرویس داخلی طراحی دکوراسیون اداری راه اندازی کنید تا به مشتریان خود در ارزیابی نیازهایشان کمک کنید.

برای این پروژه، شما با "طراح داخلی" خانم نجف پور، که طرح‌هایی را برای مشتریان احتمالی شما ایجاد می‌کند، کار خواهید کرد.

**برنامه‌های مورد نیاز برای اجرای فرایندهای زیر را نصب کنید.**

- |   |                        |
|---|------------------------|
| ۱ | ایجاد پروژه            |
| ۲ | ایجاد وظیفه            |
| ۳ | اجرای کار              |
| ۴ | پیکربندی محصول         |
| ۵ | فروش خدمات تجاری       |
| ۶ | ثبت برگه ساعات کارکرد  |
| ۷ | صدور فاکتور برای مشتری |



# نصب برنامه‌ها

برنامه‌ها



پروژه

پروژه‌های خود را سازماندهی و برنامه‌ریزی کنید

نصب



برنامه‌ها



برگه ساعات کارکرد

رهگیری زمان صرف شده کارمند بر روی وظایف

نصب



برای جستجوی سریع یک برنامه، می‌توانید از نوار جستجو در بالای صفحه استفاده کنید.



برنامه‌ها X برگه ساعات کارکرد



به جای اینکه برنامه‌ها را یکی یکی نصب کنید، می‌توانید به نمای لیستی بروید و سپس برنامه‌های مورد نظر خود را تیک بزنید و با استفاده از منوی عملیات همه را یکجا نصب کنید. عملیات



# فروش خدمات ایجاد پروژه

۱

شما



من پروژه ای با عنوان **طراحی اداری ایجاد می‌کنم** تا ساختار خدمات ما را شکل دهد. مراحل مختلف برای طراحی یک دفتر رو می‌تونم بگی؟

خانم نجف پور • طراح داخلی



با یه جلسه حضوری جهت بررسی دفتر، کار شروع میشه. اونجا اطلاعات لازم رو جمع آوری می‌کنم و بعد ۳ **طرح پیشنهادی** ارائه میدم.

با توجه به بازخورد اونها، **طرح اصلی** رو مدلسازی می‌کنم، بعد یک نماینده فروش **پیش فاکتور** رو با محصولات جدید ایجاد می‌کنه.

شما



باشه ممنون. **مراحل رو ایجاد می‌کنم** و آدرس ایمیل **design@** رو برای پروژه پیکربندی می‌کنم تا کار ایجاد وظایف آسون تر بشه.



ایجاد

پروژه



نام پروژه

طراحی اداری

برگه ساعات کارکرد



قابل پرداخت



ایجاد وظایف با ارسال ایمیل به @myoffice.com design

ایجاد



در صورت ارسال ایمیل به آدرس بالا، یک وظیفه به صورت خودکار در این پروژه ایجاد می‌شود.

افزودن

انجام شده

مشاهده مثال‌ها

قرار ملاقات + طراحی + اجرا + پیش فاکتور



اگر در زمان نام گذاری مرحله اشتباه کردید، روی آیکون که با نگه داشتن مکان نما روی عنوان ستون ظاهر می‌شود، کلیک کنید. از آنجا می‌توانید نام مرحله را تغییر دهید و یا حذف کنید. همچنین می‌توانید به راحتی این فرآیند را با استفاده از کشیدن و رها کردن روی ستون‌ها انجام دهید.



# فروش خدمات ایجاد وظیفه

۲



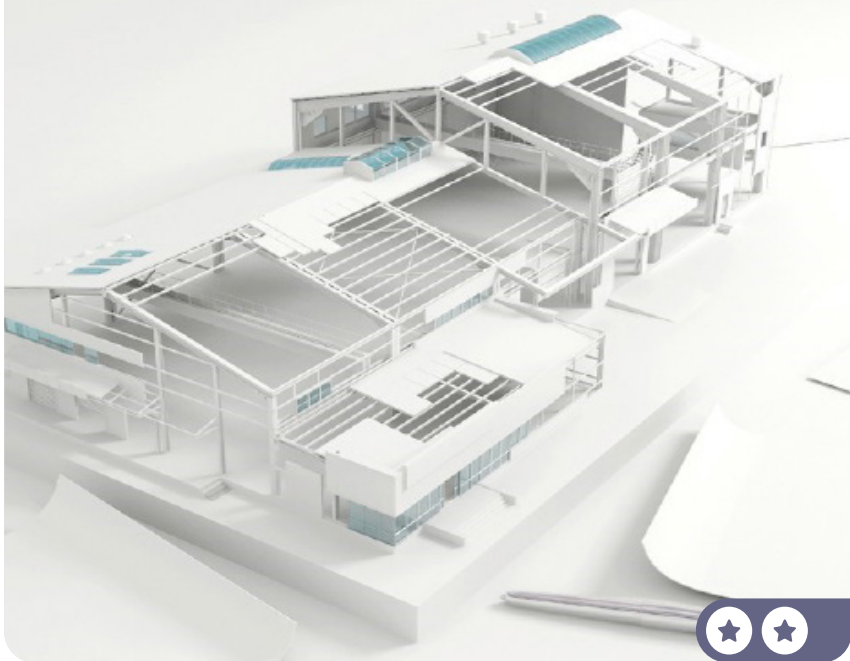
خانم بهاری • مدیر فروش

شرکت ایده البرز از ما خواسته تا دفتر جدیدشون رو تو تهران طراحی کنیم.

شما



یک ایمیل به آدرس [design@yourdomain.com](mailto:design@yourdomain.com) با موضوع «ایده البرز (تهران)» ارسال کن تا به وظیفه برای خانم نجف پور ایجاد بشه.



از صندوق ورودی شخصی شما



پیام جدید

به [design@yourdomainname.com](mailto:design@yourdomainname.com)

موضوع ایده البرز (تهران)



Ide-alborz-office.jpg (101K)



ارسال



نام دامنه خود را در نوار جستجوی مرورگر خود خواهید دید.

<http://yourdomain.com/web>

وقتی که یک ایمیل به پروژه ارسال می‌کنید، می‌توانید یک تصویر پیوست کنید یا توضیحات لازم را وارد کنید. همه این موارد به طور خودکار در ضمیمه وظیفه جدید قرار می‌گیرد.



## فروش خدمات اجرای کار

۳

شما



خانم نجف پور، الان باید به وظیفه جدید برای "ایده البرز (تهران)" در زیر پروژه طراحی اداری داشته باشی. لطفاً به این وظیفه اولویت بده.



خانم نجف پور • طراح داخلی

باشه، من برای افزایش اولویت **وظیفه رو ستاره دار** می‌کنم.

هفته دیگه با مشتری **قرار ملاقات حضوری** می‌ذارم.  
بعد از حضور در قرار ملاقات، ایجاد طرح‌های پیشنهادی رو شروع می‌کنم.





پروژه



طراحی اداری ★

design@myoffice.com ✉

۱ وظیفه

قرار ملاقات

+

۱

برای علامت گذاری وظیفه بر روی ● کلیک کنید:

● آماده

● مسدود شده



ایده البرز (تهران)



زمان بندی فعالیت‌ها به شما کمک می‌کند تا کارها را انجام دهید.

+ زمان بندی فعالیت

نوع فعالیت

قرار ملاقات



خلاصه

بازدید از شرکت ایده البرز

باز کردن تقویم

یک بازه زمانی در نمای تقویم انتخاب کنید و سپس بر روی دکمه **ایجاد** کلیک نمایید.





خانم بهاری • مدیر فروش

من فکر می‌کنم این اشتباهه که خدمات طراحی اداری خودمون رو به صورت رایگان ارائه بدیم. اگه بفروشیم، مشتری‌ها ارزش کار خانم نجف پور رو بهتر می‌فهمند!

شما



حق با توعه، می‌تونم این خدمات رو به ازای هر ساعت، ۴ میلیون ریال بفروشم.

من به محصول با نام خدمات طراحی اداری ایجاد می‌کنم تا بتونی در پیش فاکتورها استفاده کنی. پیکربندی رو طوری انجام میدم تا برای هر سفارش فروش به وظیفه ایجاد کنه.



ایجاد

محصولات ◀ محصولات

فروش



## خدمات طراحی اداری ☆

قابل فروش است ☒

قابل خریداری است ☐

حسابداری

فروش

گونه‌ها

اطلاعات عمومی

قیمت فروش ۴,۰۰۰,۰۰۰ ریال

نوع محصول خدماتی

وقتی که یک ایمیل به پروژه ارسال می‌کنید، می‌توانید یک تصویر پیوست کنید یا توضیحات لازم را وارد کنید. همه این موارد به طور خودکار در ضمیمه وظیفه جدید قرار می‌گیرد.



سیاست صدور فاکتور

بر اساس برگه ساعات کارکرد

ایجاد بر اساس سفارش

وظیفه

پروژه

طراحی اداری

واحد اندازه گیری

ساعت



**امتیاز اضافی:** شما می‌توانید پیکربندی را طوری تنظیم کنید که با ایجاد سفارش فروش، پروژه یا وظیفه ایجاد شود. هر دو را می‌توانید انتخاب کنید. اما اگر وظیفه را انتخاب کردید یک ☆ اضافی می‌گیرید. زمانی که به ازای هر مشتری یک وظیفه دارید، مدیریت همه این وظایف در یک پروژه مشترک بسیار بهتر انجام می‌شود.



فروش خدمات

# فروش خدمات طراحی

۵



خانم بهاری \* مدیر فروش

همین الان اولین پیش فاکتورمون رو برای **تیم آقای اشرفی** تایید کردم.

ما **خدمات طراحی اداری** به مدت **۲۰ ساعت** فروختیم، مشتری هم خوشش اومد و بلافاصله **سفارش رو تایید کرد**.

شما



عالیه! بررسی کن آیا وظیفه برای خانم نجف پور به طور خودکار ایجاد شده یا نه؟



ایجاد

سفارش‌ها ◀ پیش فاکتورها

فروش



مشتری تیم آقای اشرفی ▼

اطلاعات دیگر

محصولات پیشنهادی

سطرهای سفارش

محصول	تعداد	قیمت واحد	مالیات	جمع جزء
طراحی اداری	۲۵/۰۰۰	۴,۰۰۰,۰۰۰	ارزش افزوده ۹٪	۸۰,۰۰۰,۰۰۰ ریال
<div> <div>۸۰,۰۰۰,۰۰۰ ریال</div> <div>مبلغ معاف از مالیات:</div> </div>				
<div> <div>۷,۲۰۰,۰۰۰ ریال</div> <div>مالیات ۹٪:</div> </div>				
<div> <div>۸۷,۲۰۰,۰۰۰ ریال</div> <div>جمع کل:</div> </div>				

سفارش فروش

پیش فاکتور ارسال شده

پیش فاکتور

تایید

در بالای صفحه سفارش فروش، سمت چپ، می‌توانید لینک‌های مربوط به پروژه و وظیفه را مشاهده کنید.

۱ وظایف

۱ پروژه‌ها



## ثبت برگه ساعات کارکرد

۶

شما



سلام خانم نجف پور، از اونجایی که برای مشتریان بر اساس **ساعات صرف شده فاکتور** صادر می‌کنیم، حتما یادت نره که با زدن دکمه «آغاز» در وظایف، برگه های ساعات کارکردت رو ثبت کنی.



خانم نجف پور • طراح داخلی • ۳۲۰ دقیقه قبل

یه لحظه صبر کن، دارم با تیم آقای اشرفی صحبت می‌کنم.

خانم نجف پور • طراح داخلی • اکنون

باشه، من الان تازه کار طراحی واسه تیم دنیای چوب رو شروع کردم، زمان صرف شده رو ثبت می‌کنم.

شما



عالیه! حتما از **برنامه برگه ساعات کارکرد** استفاده کن، استفاده از آن بسیار آسان است.



برگه ساعات کارکرد



توقف

۰۰:۲۸:۲۴

آغاز

طراحی اداری S:۰۰۰۰۰۲

طراحی اداری

طراحی

پنج شنبه	چهارشنبه	سه شنبه	دوشنبه
۰۰:۰۰	۰:۳۰	۰:۰۰	طراحی دفتر اداری S:۰۰۰۰۰۲ طراحی اداری...
۰:۰۰	۰:۳۰		



به طور پیش فرض، زمان به یک چهارم گرد میشه. همیشه می‌توانید در تنظیمات این مقادیر را تغییر دهید.



راه‌های زیادی برای ثبت برگه ساعات کارکرد وجود داره: می‌توانید مستقیماً از وظیفه، با برنامه تلفن هوشمند برگه ساعات کارکرد و یا با زدن دکمه "آغاز" در لیست وظایف، گزارش‌های خود را ثبت کنید. همه روش‌ها نتیجه یکسانی را ارائه می‌دهند.



# صدور فاکتور برای مشتری

۷



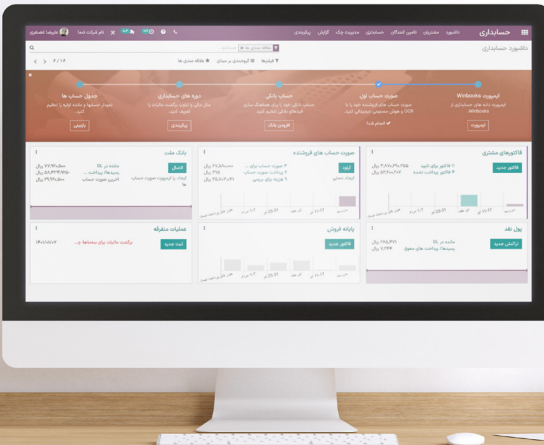
خانم ناصری • حسابدار

می‌تونم بررسی کنی آیا هنوز سفارش فروشی برای فاکتور کردن وجود داره یا نه؟  
می‌خوام همه چیزو تا پایان ماه فاکتور کنم.

شما



من پیش نویس فاکتورها رو ایجاد می‌کنم، بررسی و تاییدشون کن.





پیش فاکتورها ◀ صدور فاکتور

فروش



وضعیت فاکتور

جمع کل

مشتری

شماره

صدور فاکتور

۸۷,۲۰۰,۰۰۰ ریال

تیم آقای اشرفی

S۰۰۰۰۰۲



ایجاد فاکتور

ایجاد فاکتور • فاکتور معمولی

ایجاد و مشاهده فاکتور

جمع جزء

مالیات

قیمت

تعداد

محصول

۲,۰۰۰,۰۰۰ ریال

ارزش افزوده ۹٪

۴,۰۰۰,۰۰۰

۵/۵۰

خدمات طراحی اداره

ارسال شده

پیش نویس



تایید



# تولید

کسب و کار شما عالی پیش می رود، برند شما به دلیل کیفیت محصولات و خدمات شناخته شده است. اما اخیراً رقابت فروشگاه‌های ارزان قیمتی را که مبلمان خود را از چین وارد می‌کنند، احساس می‌کنید. برای متمایز کردن خود، قصد دارید مبلمان خود را بر اساس تقاضا بسازید. به این ترتیب در عین حالی که مبلمان خود را سریعتر تولید می‌کنید، حاشیه سود خود را بهبود می‌بخشید.

**برنامه‌های مورد نیاز** برای اجرای جریان تجاری زیر را نصب کنید. **سفارشات کاری** را در تنظیمات راه اندازی کنید.

۱

**تعریف لیست مواد**

۲

**خرید مواد اولیه**

۳

**دریافت محصولات**

۴

**تولید ۳ میز**

۵

**راه اندازی مسیرها و مراکز کاری**

۶

**برنامه‌ریزی سفارش تولید**

۷

**افزودن بررسی کیفیت**

۸

**بررسی تست کیفیت**

۹

**کنترل هزینه**



برنامه‌ها



تولید

سفارش‌های تولید و لیست مواد

نصب



برنامه‌ها



کیفیت

کیفیت محصولات خود را کنترل کنید

نصب



پیکربندی ◀ تنظیمات

تولید



عملیات

ذخیره

سفارش‌های کاری

عملیات را در مراکز کاری خاص انجام دهید.



## تعریف لیست مواد

۱



آقای عظیم زاده • رئیس بخش مهندسی

سلام، ما طرح‌های تولید **میز** جدید رو تموم کردیم، میشه یه نگاهی بندازی؟

شما



به نظرم خوبه!

من بر اساس طرح شما **۴ محصول (میز و اجزای آن)** و همچنین **لیست مواد** رو در سیستم ایجاد می‌کنم.

محصول ۱: میز - قیمت تمام شده: ۱۱۵۰۰۰ ریال - قیمت فروش: ۳۳۰۰۰۰ ریال

تعداد	قیمت تمام شده	محصولات
۱	۴۰۰۰ ریال	برای میز
۴	۱۲۰۰ ریال	پای میز
۴	۵۰۰ ریال	پایچ



# تعریف لیست مواد

۱

ایجاد

محصولات ◀ محصولات

تولید



☆ میز

انبار

خرید

فروش

اطلاعات عمومی

۳,۰۰۰,۰۰۰ ریال

قیمت فروش

محصول انبارکردنی ▾

نوع محصول

۱,۵۰۰,۰۰۰ ریال

بهای تمام شده

هزینه، جمع مبلغ اجزا (۲,۷۰۰,۰۰۰ ریال) بعلاوه هزینه‌های تولید.

انبار

خرید

فروش

اطلاعات عمومی

تولید ☒

مسیرها

همچنین لیست مواد در منوی محصولات <  
لیست مواد قابل دسترسی است.

ایجاد

لیست مواد



تولید این محصول

نوع لیست مواد

میز

محصول

۱/۰۰

تعداد

تعداد

اجزاء

۱/۰۰

رویه میز

۴/۰۰

پایه میز

۴/۰۰



پیچ



تولید

## خرید مواد اولیه

۲

شما



سلام، آیا می‌توانید پیش فاکتور ۱۰۰ رویه میز، ۴۰۰ پایه و ۴۰۰ پیچ را برای من ارسال کنید؟

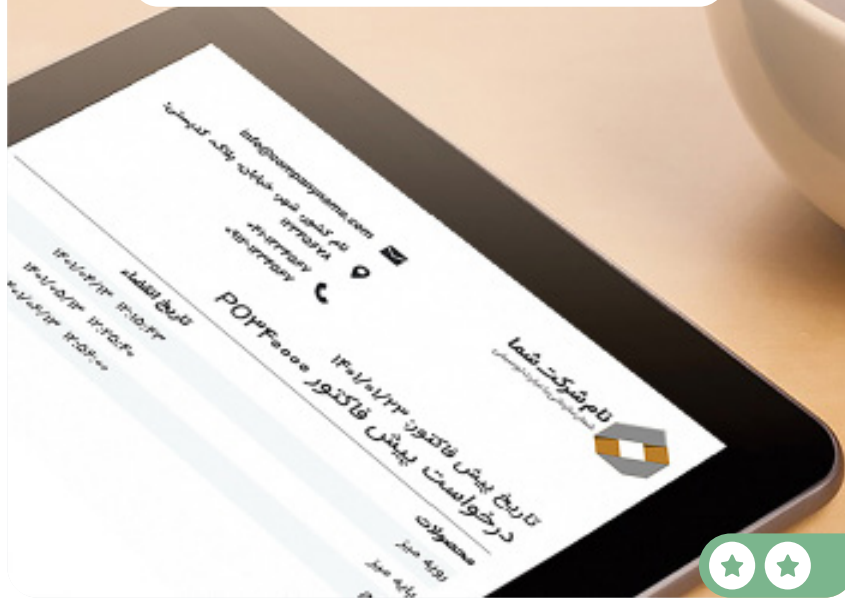
شرکت دنیای چوب • مسئول فروش

البته، الان خدمتون ارسال می‌کنم.

شما



به نظر خوب می‌آید! سفارش خرید رو از طریق ایمیل برات ارسال می‌کنم.



ایجاد

خرید



فروشنده

دنیای چوب

سایر اطلاعات

محصولات

محصول	تعداد	قیمت واحد	مالیات	جمع جزء
رویه میز	۱۰۰	۱,۲۰۰,۰۰۰	ارزش افزوده ۹٪	۱۲۰,۰۰۰,۰۰۰ ریال
پایه میز	۴۰۰	۳۶۰,۰۰۰	ارزش افزوده ۹٪	۱۴۴,۰۰۰,۰۰۰ ریال
پیچ	۴۰۰	۱۵,۰۰۰	ارزش افزوده ۹٪	۶,۰۰۰,۰۰۰ ریال

مبلغ معاف از مالیات:

۲۷۰,۰۰۰,۰۰۰ ریال

مالیات ۹٪:

۲۴,۳۰۰,۰۰۰ ریال

جمع کل:

۲۹۴,۳۰۰,۰۰۰ ریال



مالیات می‌تواند در کشورهای مختلف متفاوت باشد. با توجه به بسته حسابداری که نصب می‌کنید، ممکن است درصدهای مالیات شما با مثال‌ها متفاوت باشد.

سفارش خرید

پیش فاکتور ارسال شده

پیش فاکتور

تایید سفارش

ارسال با ایمیل





آقای شریفی • مسئول انبار

سلام، همین الان محصولات رو از شرکت دنیای چوب دریافت کردیم. ۴۰۰ پایه میز و ۴۰۰ پیچ ارسال شده، اما فقط ۸۰ روبه میز تحویل گرفته شده است. آیا باید رسید رو تایید کنم؟

شما



بله، رسید رو تایید کن، اما یک سفارش معوق برای ۲۰ محصول باقیمانده هم ایجاد کن. بقیه محصولات رو بعدا تحویل خواهند داد.





انبار



یه راه دیگه برای تایید رسید، این است که روی دکمه **رسیده‌ها** در سفارش خرید کلیک کنید.

۱  
رسیده‌ها

رسیده‌ها

⋮

۱ مورد برای بررسی



وضعیت

سند مبدا

مخاطب

شماره ارجاع

آماده

P۰۰۰۰۲

دنیای چوب

WH/IN/۰۰۰۰۱



WH/IN/۰۰۰۰۱

سند مبدا P۰۰۰۰۲

طرف همکار دنیای چوب ▼

یادداشت

سایر اطلاعات

عملیات

انجام شده

تقاضا

محصول

۸۰/۰۰۰

۱۰۰/۰۰۰

رویه میز

۴۰۰/۰۰۰

۴۰۰/۰۰۰

پایه میز

۴۰۰/۰۰۰

۴۰۰/۰۰۰

پیچ

انجام شده

آماده

در انتظار

پیش نویس

تایید

ایجاد سفارش معوق

شما محصولات کمتری را از تقاضای اولیه پردازش کرده‌اید.



تولید

## تولید ۳ میز

۴

شما



سلام آقای حمیدی، ما همه مواد لازم برای شروع ساخت میزو داریم. میشه لطفاً ۳ تا میز برای نمایشگاه تولید کنید؟

آقای حمیدی • کارگر

البته، کارو شروع می‌کنم.



ایجاد

عملیات ◀ سفارش‌های تولید

تولید



محصول	میز	▼
تعداد	۳/۰۰	واحد ▼
لیست مواد	میز	▼
	برای تولید	▲

انجام شده

در جریان

تایید شده

تایید

تعداد ۳/۰۰ / ۳/۰۰ واحد برای تولید ▲

اجزاء	سایر اطلاعات	یادداشت		
محصول	برای مصرف	رزرو شده	مصرف شده	
رویه میز	۳/۰۰ / ۳/۰۰	▲ ۳/۰۰	۳/۰۰	
پایه میز	۱۲/۰۰ / ۱۲/۰۰	▲ ۱۲/۰۰	۱۲/۰۰	
پیچ	۱۲/۰۰ / ۱۲/۰۰	▲ ۱۲/۰۰	۱۲/۰۰	

انجام شده

در جریان

تایید شده

علامت گذاری به عنوان انجام شده



# عملیات و مراکز کار

۵



خانم اکبری • مهندس تولید

در نظر داریم خط تولید رو با ایجاد ۲ مرکز کار ۶۰ دقیقه‌ای نظم بدم. ایستگاه مونتاژ و اتاق نقاشی. می‌تونیم در هر ایستگاه یک تبلت با دستورالعمل قرار دهیم؟

شما



فکر خوبیه! من ۲ عملیات رو ایجاد می‌کنم. مونتاژ و نقاشی از لیست مواد مربوط به میز.



خانم اکبری • مهندس تولید

ممنون، این سند رو برای کمک به کارگراها ایجاد کردم.

<http://tashilgostar.com/r/worksheet>

میشه لطفا این کاربرگ رو برای عملیات مونتاژ آپلود کنی؟



محصولات ◀ لیست مواد

تولید



نوع لیست مواد

محصول

تولید این محصول

میز



متفرقه

عملیات

اجزاء

عملیات

افزودن سطر



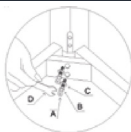
خط تولید

عملیات

خط تولید ۱

مرکز کار

برگه کارکرد



ذخیره و جدید



تولید

۶

## برنامه‌ریزی سفارش تولید

شما



سلام خانم اکبری، عملیات‌های ما طراحی شدن، می‌تونیم  
سفارش تولید رو ایجاد و تایید کنیم.

زمانی که تایید بشه، عملیات‌ها در همه کارگاه‌ها از طریق  
تبلت در دسترس قرار می‌گیرند.



خانم اکبری \* مهندس تولید

من همزمان پنل کنترل مرکز کار رو آزمایش  
می‌کنم.



ایجاد

عملیات ◀ سفارش‌های تولید

تولید



محصول	میز	▼
تعداد	۱/۰۰	واحد ▼
لیست مواد	میز	▼
	برای تولید	▲

تایید

پیش نویس

تایید شده

در جریان

انجام شده

نمای کلی

تولید



۳WH/MO/۰۰۰۰۰-عملیات

میز ۱/۰۰ واحد



خط تولید ۱

سفارش‌های کاری



۳WH/MO/۰۰۰۰۰-عملیات

۱/۰۰ / واحد

میز: ۱/۰۰



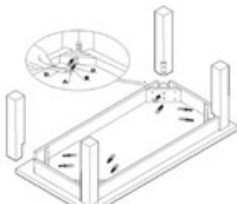
علامت گذاری به عنوان انجام شده



صرف نظر کردن

قبلی

مکث



کار تولید را با تمرکز بر سفارش‌هایی که مربوط به کارگاه نقاشی هستند، ادامه بده و به عنوان انجام شده علامت گذاری کن.



تولید

## افزودن بررسی کیفیت

۷



خانم صیادی • خدمات پس از فروش

سلام، ما ۵ مشتری داریم که در مورد مشکلی در میزشان شکایت دارند. به نظر میرسه رویه میز بعد از چند ماه از پایه ها جدا میشه.

شما



احتمالا مربوط به پیچ و مهره ها باشه. من یک **پایانه کنترل کیفیت** برای اندازه گیری هنگام **عملیات مونتاژ** ایجاد می کنم تا نیروی **گشتاور** رو بسنجند.

همیشه باید مقدارش رو **بین ۱۱/۰۰ تا ۱۵/۰۰ نیوتن متر** نگه داریم.







ایجاد

کنترل کیفی ◀ پایانه های کنترل

کیفیت



جدید

عنوان تنظیمات گشتاور ▼ فرکانس کنترل همه ▼



در کنترل فرکانس، می‌توانید انتخاب کنید که پایانه کنترل در هر عملیات، به صورت تصادفی یا دوره‌ای انجام شود.

محصول	میز ✕	نوع	معیار
عملیات	تبریز: تولید ✕	نرم	Nm ۱۳/۰۰
عملیات	مونتاز	قدرت تحمل	از ۱۱/۰۰ تا ۱۵/۰۰
سفارش کار		برگه کار	اسکرول به صفحه خاص
		صفحه برگه کار	۳



"اسکرول به صفحه مشخص" به شما امکان می‌دهد تا در زمان اجرای کنترل کیفیت، صفحه مناسب کاربرگ را تعیین کنید.

ایجاد



اگر برنامه اینترنت اشیاء را نصب کنید، می‌توانید اندازه گیری را به طور خودکار از دستگاه متصل به سازمان یار ارسال کنید.



شما



خانم اکبری، من یک پایانه کنترل در عملیات مونتاژ اضافه کردم.

خانم اکبری \* مهندس تولید



خوبه، باید یک میز جدید بسازیم. ما این فرصت رو خواهیم داشت که این میز جدید رو از طریق **پنل کنترل مرکز کاری** آزمایش کنیم.

شما



جهت اطلاع، اندازه‌گیری تنظیم گشتاور باید بین ۱۱ تا ۱۵ نیوتن‌متر باشه.



# بررسی تست کیفیت

۸

ایجاد

محصولات ◀ سفارش های تولید

تولید



محصول	میز	▼
تعداد	۱/۰۰	واحد ▼ برای تولید
لیست مواد	میز	▼

انجام شده

در جریان

تایید شده

پیش نویس

تایید

عملیات ◀ سفارش های کاری

تولید



عملیات	تولید	وضعیت		
خط تولید	WH/MO/۰۰۰۰۳	آماده	آغاز	مسدود
نقاشی	WH/MO/۰۰۰۰۳	در انتظار WO دیگر	آغاز	مسدود

تایید

Nm

معیار: ۱۴/۰۰

علامت گذاری به عنوان انجام شده

میز - واحد

تاریخ	اپراتور	عنوان	نتیجه	وضعیت
۱۴۰۱/۰۱/۱۸ ۱۴:۵۷:۰۱	مدیر سیستم	تنظیمات گشتاور	۱۴ Nm	انجام شده





خانم ناصری \* حسابدار

برای بستن سال مالی، باید هزینه میزبانی که تولید می‌کنیم، شامل زمان و مواد رو بدویم.

شما



بسیار خوب، اگر می‌خواهی اسنادت رو به‌روزرسانی کنی، **ساختار هزینه** رو در لیست مواد برای هزینه‌های نظری بررسی می‌کنم.



محصولات ◀ لیست مواد

تولید



نوع BOM

محصول ☐

تولید این محصول

میز ☐ساختار و  
هزینه

## ساختار و هزینه BOM

محصول	BOM	تعداد	هزینه محصول	هزینه BOM
میز	میز	۱/۰۰۰	۱,۵۰۰,۰۰۰ ریال	۲,۷۰۰,۰۰۰ ریال
رویه میز		۱/۰۰۰	۱,۲۰۰,۰۰۰ ریال	۱,۲۰۰,۰۰۰ ریال
پایه میز		۴/۰۰۰	۱,۴۴۰,۰۰۰ ریال	۱,۴۴۰,۰۰۰ ریال
پیچ		۴/۰۰۰	۶۰,۰۰۰ ریال	۶۰,۰۰۰ ریال
◀ عملیات		۶۲:۲۷		۰/۰۰ ریال
		هزینه واحد	۱,۵۰۰,۰۰۰ ریال	۲,۷۰۰,۰۰۰ ریال

از آنجایی که خانم ناصری اجازه دسترسی به بخش تولید را ندارد، می‌توانید برای او یک سندی حاوی جزئیات لیست مواد ارسال کنید. روی دکمه **چاپ** کلیک کنید تا یک فایل پی‌دی‌اف به صورت خودکار دانلود شود.



# استفاده از بارکدها

برای سرعت بخشیدن به عملیات‌های انبار خود، قصد دارید از اسکنر بارکد در انبار استفاده کنید. با استفاده از بارکد، تیم شما محصولات را سریعتر و دقیق‌تر انتخاب می‌کند. **برنامه بارکد را نصب کنید.**

این بازی به یک اسکنر بارکد یواس بی یا تلفنی با برنامه موبایل اودوو نیاز دارد. می‌توانید آن را در فروشگاه اپل یا گوگل‌پلی دانلود کنید. برای ادامه بازی از طریق گوشی هوشمند خود به پایگاه داده خود متصل شوید.

- |   |                    |
|---|--------------------|
| ۱ | پیکربندی بارکدخوان |
| ۲ | راه اندازی محصول   |
| ۳ | دریافت محصولات     |
| ۴ | فروش محصولات       |
| ۵ | تحويل محصولات      |
| ۶ | انبارگردانی        |
| ۷ | تعریف مکان‌ها      |
| ۸ | انتقال محصولات     |



# استفاده از بارکدها

برنامه‌ها



بارکد

از اسکندر بارکد برای پردازش عملیات لجستیکی استفاده کنید.

نصب



می‌توانید این ویژگی‌ها را با رفتن به برنامه انبار > تنظیمات نصب کنید.



تمام بارکدهایی که برای این تمرین مورد نیاز است را می‌توانید در اینجا ببینید.  
این کارت را همراه خود نگه دارید.



WH-RECEIPTS



DESK12345678



O-BTN.validate



O-CMD.MAIN-MENU



O-BTN.pack



WH-STOCK



ZONEA



ZONEB



# استفاده از بارکدها

## پیکربندی بارکدخوان

۱



آقای بهمنی • دستیار

سلام، اسکندر بارکد یواس بی که هفته قبل سفارش دادی، رسید.

شما



ممنون، با توجه به صفحه کلیدم **پیکربندی** می‌کنم.



آقای بهمنی • دستیار

یه بارکد رو امتحانی باهاش **اسکن کن** تا مطمئن بشی کار می‌کنه.







اگر دستگاه اسکنر بارکد ندارید، می‌توانید از گوشی هوشمند خود استفاده کنید.

برای انجام این کار، اپلیکیشن موبایل اودوو (موجود در فروشگاه اپل یا گوگل‌پلی) را روی گوشی خود نصب کنید و به پایگاه داده خود متصل شوید تا بتوانید با کامپیوتر و گوشی هوشمند خود به صورت موازی و هماهنگ بازی کنید.

توجه داشته باشید که با زدن دکمه «برای اسکن ضربه بزنید» یا بارکد در بالای منوی بنفش رنگ، باید به برنامه اودوو اجازه استفاده از دوربین خود را بدهید. همچنین اگر دوربین گوشی شما زاویه باز (واید) دارد، بارکدهایی را که به آن نیاز ندارید با کارت دیگری مخفی کنید تا بارکد اشتباه اسکن نشود.

اسکنر بارکد را به کامپیوتر

خود وصل کنید.



همانطور که اسکنر بارکد با صفحه کلید همگام می‌شود، یک ویرایشگر متن را برای آزمایش آن باز کنید. برای بررسی تنظیمات، **بارکد زیر را اسکن** کنید. با گوشی هوشمند، از یک اسکنر بارکد یا اسکنر کد QR استفاده کنید.



اگر پیکربندی اسکنر مشکلی نداشته باشد، باید در ویرایشگر متن جمله "It works!" نمایش داده شود.

1 2 3 4

-  
-  
-

It works!



اگر کاراکترهای متفاوتی می‌بینید، به دفترچه راهنمای بارکد اسکنر خود نگاهی بیندازید. ممکن است لازم باشد بارکدهای خاصی را اسکن کنید تا آن را روی صفحه کلید خود پیکربندی نمایید.



شما



سلام خانم اکبری، قصد دارم برای سرعت دادن به کارهای مربوط به انبار، از یه اسکنر بارکد استفاده کنیم.

میتونی به محصولاتمون **شماره بارکد** اضافه کنی؟



خانم اکبری • مهندس تولید

بسیار خب، من شماره بارکد **DESK1۲۳۴۵۶۷۸** رو برای **میزهای بزرگ** اضافه کردم.



محصولات ◀ محصولات

انبار



## میز بزرگ

قیمت: ۶,۵۰۰,۰۰۰ ریال

موجود: ۷۰۰ واحد



نام محصول

میز ☆

انبار

خرید

فروش

گونه

اطلاعات عمومی

۶,۵۰۰,۰۰۰ ریال

قیمت فروش

محصول انبارکردنی ▼

نوع محصول

۴,۲۰۰,۰۰۰ ریال

بهای تمام شده

DESK1۲۳۴۵۶۷۸

بارکد

شماره بارکد باید عیناً با شماره‌ای که به محصولات اختصاص می‌دهید، یکی باشد (حروف بزرگ، بدون فاصله). در غیر این صورت، اسکنر بارکد محصول را تشخیص نخواهد داد.



# استفاده از بارکدها

## دریافت محصولات

۳



تماس ورودی...

سلام من راننده شرکت دنیای چوب هستم.

سه تا میز بزرگ براتون آوردم. تا ۵ دقیقه دیگه به انبارتون میرسم.  
لطفاً به ورودی رو باز کنید.

شما



باشه، به ورودی شماره ۳ برو. با استفاده از بارکد اسکنر به رسید  
برات ایجاد می‌کنم.



بارکد



WH-RECEIPTS

آماده سازی رسید

۱



DESK12345678

اسکن محصولات، ۳ بار

۲



O-BTN.validate

تایید تراکنش

۳

تعداد بیشتری از محصول را اضافه کنید.

+۱

همچنین می‌توانید با زدن دکمه



استفاده از بارکدها

## فروش محصولات

۴



آقای مولایی • مشتری

سلام، مولایی هستم از تسهیل گستر. می‌خوام ۳ تا میز بزرگ بخرم.  
می‌تونید پیش فاکتورش رو برام بفرستید.

شما



همین الان براتون می‌فرستم! آدرس ایمیلتون که تغییری نکرده؟  
درسته؟



آقای مولایی • مشتری

بله، تغییری نکرده.



ایجاد

سفرارش‌ها ◀ پیش فاکتورها

فروش



فروشنده

تسهیل گستر، مولایی

سایر اطلاعات

محصولات پیشنهادی

سطرهای سفرارش

جمع جزء

مالیات

قیمت واحد

تعداد

محصول

ریال ۱۹,۵۰۰,۰۰۰

ارزش افزوده ۹٪

ریال ۶,۵۰۰,۰۰۰

۳/۰۰

میز اداری بزرگ

افزودن محصول    افزودن بخش    افزودن یادداشت

جمع جزء: ریال ۱۹,۵۰۰,۰۰۰

مالیات: ریال ۱,۷۵۵,۰۰۰

جمع کل: ریال ۲۱,۲۵۵,۰۰۰

سفرارش فروش

پیش فاکتور ارسال شده

پیش فاکتور

ارسال با ایمیل

سفرارش فروش

پیش فاکتور ارسال شده

پیش فاکتور

تایید



استفاده از بارکدها

## تحويل محصولات

۵



خانم بهاری \* مدیر فروش

سلام، میشه لطفاً سفارش شرکت تسهیل گستر رو تحويل بدی؟  
دارای اولویت بالاس.

شما



بله، من **عملیات** رو با اسکن محصولات و بارکد گذاری ادامه میدم.

۳ تا میز توی یه بسته جا نشد. ۲ تا میز رو توی یه بسته گذاشتم و  
میز سوم رو هم توی یه بسته دیگه.





پیکربندی ◀ تنظیمات

انبار



عملیات

ذخیره



بسته‌ها

محصولات را در بسته‌ها بگذارید و آنها را رهگیری کنید.

عملیات

بارکد



آماده



WH/OUT/۰۰۰۰۲

۱۴۰۱/۱۵/۰۱

تسهیل گستر، مولایی



سفارشات تحويل

۱ مورد برای بررسی



۲

DESK12345678



۱

DESK12345678



۴

DESK12345678



۳

O-BTN.pack



۶

O-BTN.pack



۵

O-BTN.validate

مالیات می‌تواند در کشورهای مختلف متفاوت باشد. با توجه به بسته حسابداری که نصب می‌کنید، ممکن است درصدهای مالیات شما با مثال‌ها متفاوت باشد.



امتیاز اضافی: اگر به فکر فعال کردن ویژگی مدیریت بسته بندی افتادید، یک ★ اضافی می‌گیرید.



استفاده از بارکدها

## انبارگردانی

۶



آقای علیزاده • مدیر انبار

سلام، سیستم بهم میگه ۴ تا میز بزرگ روی دستمون مونده. هرچند که فقط ۳ تا توی انبار می‌بینم.

شما



باشه، بیا این به انبارگردانی انجام بدیم. احتمالا یکی از میزها گم و گور شده (خراب شده).



ایجاد

انبارگردانی ها

بارکد



DESK12345678

۳ بار اسکن کنید

۱



O-BTN.validate

تایید موجودی

۲



## تعریف مکان‌ها

۷



آقای علیزاده • مدیر انبار

میانگین زمان برای آوردن محصول تا محل بسته بندی، ۳۰ درصد نسبت به پارسال افزایش پیدا کرده. با بزرگتر شدن انبار، کارگراها مجبورند برای برداشتن محصولات بیشتر راه برن.

شما



من باید یه تحلیل موجودی ABC انجام بدم. محصولاتی که فروش بیشتری دارن باید به ZONEA (منطقه ۱) برن که به محل بسته بندی نزدیک تره. همچنین محصولاتی که فروش پایینی دارن باید به ZONEC (منطقه ۳) برده بشن که در انتهای انبار قرار داره. میشه لطفا ویژگی **مکان‌های ذخیره‌سازی** رو فعال کنی؟



آقای علیزاده • مدیر انبار

باشه، من انبار رو تقسیم بندی می‌کنم و سه مکان جدید در انبار ایجاد می‌کنم: ZONEA (منطقه ۱)، ZONEB (منطقه ۲)، ZONEC (منطقه ۳). هر کدوم از محصولات این مناطق باید بارکدهای مربوط به خودشون رو داشته باشن: ZONEA, ZONEB, ZONEC.



پیکربندی ◀ تنظیمات

انبار



مکان‌ها

ذخیره

مکان‌های ذخیره سازی ؟

محصولات را در بسته‌ها بگذارید و آنها را رهگیری کنید.

ایجاد

پیکربندی ◀ مکان‌ها

انبار



ZONeA (منطقه‌ا)

مکان طرف همکار

WH/STOCK

از مکان‌های داخلی برای تمام مکان‌های متعلق به خودتان استفاده کنید (معمولا داخل انبار).  
محصولات موجود در آن مکان‌ها در حسابداری شما قیمت‌گذاری می‌شوند.

ZONEA بارکد

نوع مکان مکان داخلی

این عملیات را تکرار کنید تا دو مکان دیگر را ایجاد کنید:

ZONEB • مکان داخلی

ZONEC • مکان داخلی

بارکد یک مکان را معمولا برای ثبت نقطه‌ای که محصول از آنجا برداشته شده و همچنین جهت ثبت مقصد نهایی محصول، اسکن می‌کنند.

## استفاده از بارکدها انتقال محصولات

شما



بر اساس تحلیل ABC من، میزها بیشترین میزان استفاده رو دارند.

آیا می‌توانید ۳ میز بزرگ (محصولات) را از مکان WH-STOCK به ZONEA (منطقه) جابه‌جا کنید؟



خانم اکبری \* مهندس تولید

باشه، خیالت راحت.



بارکد



WH-STOCK

۱ برای شروع یه حرکت داخلی، مکان اصلی رو از داشبورد برنامه بارکد اسکن کن.



DESK12345678

۲ محصولی که برداشتی رو ۳ بار اسکن کن.



ZONEA

۳ سپس قفسه مقصد رو اسکن کن:

ZONEA



O-BTN.validate

۴ در نهایت تاییدش کن.



# برنامه خود را بسازید

به دنبال بازخورد عالی که از خدمات طراحی اداری خود دریافت کردید، بلند پرواز هستید و می‌خواهید جلوتر بروید. بنابراین، شما قصد دارید دفاتر کاملاً مبله را اجاره کنید. شما در حال حاضر چند دفتر دارید، اما برای مدیریت املاک، به یک برنامه اختصاصی نیاز دارید.

برای اجرای جریان تجاری زیر، برنامه استودیو را نصب کنید.

- ۱ راهاندازی اولیه برنامه
- ۲ طراحی فرم اداری
- ۳ مدیریت وضعیت اجاره
- ۴ ثبت دفاتر اداری
- ۵ بهبود نمای لیستی
- ۶ افزودن نمای کانبان
- ۷ ایجاد گزارش‌های آماری
- ۸ طراحی قالب گزارش





# برنامه‌های خود را بسازید


برنامه‌ها



استودیو

برنامه‌های اودوو خود را ایجاد و سفارشی کنید

نصب



برای جستجوی سریع یک برنامه، می‌توانید از نوار جستجو در بالای صفحه استفاده کنید.



برنامه‌ها × استودیو



بعد از نصب برنامه استودیو روی این آیکون کلیک کنید و تنظیمات مربوط به صفحه اودوو را سفارشی کنید. فرقی نمی‌کند که یک فرم است یا نمای لیست یا کانبان.



مدیر سیستم ▼



# ایجاد برنامه راه اندازی برنامه

۱



خانم بهاری \* مدیر فروش

ما برای مدیریت دارایی‌ها به یه برنامه نیاز داریم. دیگه نمیشه همه چیز رو با یه صفحه گسترده انجام داد.

شما



من یه برنامه اجاره دفتر می‌کنم تا  
دفا<sup>تر</sup>مون رو مدیریت کنیم.



خانم بهاری \* مدیر فروش

عالیه! من مشتاقانه منتظر آن هستم. لطفا مطمئن شو که اطلاعات پایه رو مثل نام، تصویر و مبلغ اجاره داره.



مدیر سیستم ▼



برنامه جدید



تنظیمات

آیکون خود را طراحی کنید



برنامه خود را ایجاد کنید

یک نام برنامه انتخاب کنید

اجاره دفتر



اولین منوی خود را ایجاد کنید

نام شیء اول خود را انتخاب کنید

ادارات

مدل جدید

ویژگی‌های پیشنهادی برای مدل جدید شما

تصویر



یک عکس به رکورد پیوست کنید

ارزش پولی



قیمت یا هزینه را در رکوردها تنظیم کنید

ایجاد برنامه



شما



چه اطلاعاتی در فرم اداری نیاز دارید؟



خانم بهاری • مدیر فروش

همونطور که گفتم، من به نام، تصویر و قیمت اجاره نیاز دارم. اما ظرفیت (تعداد میزهای موجود)، آدرس، و نوع اداره (فضای باز یا فضای بسته) هم اهمیت دارن.



نماها فرم

+ افزودن

فیلدهای جدید

--	--

--	--

N°	عدد صحیح
----	----------

Ab	متن
----	-----

--	--

--	--

انتخابی ▼	
-----------	--

--	--

--	--

نام

تصویر

اجاره → مقدار

ظرفیت °

آدرس



اگر می‌خواهید از مخاطبین موجود برای آدرس استفاده کنید، به جای فیلد متن از یک ManyOne با رابطه "contact" استفاده کنید.

نوع فضای باز



زمانی که یک فیلد از قلم بیفته، شما باید برچسب آن را از منوی سمت راست زیر "مشخصات" ویرایش کنید.



## مدیریت وضعیت اجاره



خانم بهاری \* مدیر فروش

من عاشق بانک اطلاعاتی دفا تر مون هستم!

میشه وضعیت دفتر رو مدیریت کنیم:

موجود ◀ اجاره‌ای ▶ برای تمدید؟

شما



بله می‌تونم به نوار وضعیت مشتری (فرصت) به فرم اضافه کنم.



افزودن نوار وضعیت مراحل



## ویژگی‌های فیلد

<input type="checkbox"/>	<input type="checkbox"/>	موجود	≡
<input type="checkbox"/>	<input type="checkbox"/>	اجاره داده شده	≡
<input type="checkbox"/>	<input type="checkbox"/>	برای تمدید	≡



تایید

برای تمدید

اجاره داده شده

موجود

برچسب

وضعیت

بستن



# ایجاد برنامه ثبت دفاتر اداری

۴

شما



سلام خانم بهاری، من برنامه اجاره دفتر رو ایجاد کردم.  
میشه لطفا مشخصات ما رو وارد کنی؟



خانم بهاری • مدیر فروش

بله، حتما. من سه دفتر خودمون رو برای اجاره می‌کنم.

اجاره ای ۲۸,۰۰۰,۰۰۰ ریال

الهیة

خیابان سما، پلاک ۹۵  
فضای بسته • ۱۵۰ میز

موجود ۶۵,۰۰۰,۰۰۰ ریال

ولیعصر

خیابان سعدی، پلاک ۸۳  
فضای بسته • ۱۵ میز

موجود ۳۹,۵۰۰,۰۰۰ ریال

زعفرانیة

خیابان کوهسار، پلاک ۷۷  
فضای بسته • ۴۵ میز





ایجاد

اجاره دفتر



برای تمديد

اجاره داده شده

موجود



زعفرانیه

۳۹,۵۰۰,۰۰۰ ریال

اجاره

۴۵

ظرفیت

خیابان کوهسار، پلاک ۷۷

آدرس

فضای باز

نوع

ذخیره

این عملیات را برای ایجاد دو دفتر دیگر تکرار کنید.

نام	آدرس	نوع	ظرفیت	اجاره	وضعیت
ولیعصر	خیابان سعدی، پلاک ۳۸	فضای بسته	۱۵۰	۶۵,۰۰۰,۰۰۰	اجاره داده شده
الهیة	خیابان سما، پلاک ۵۹	فضای باز	۱۵	۲۸,۰۰۰,۰۰۰	موجود





خانم بهاری • مدیر فروش

هنگام مرور لیست دفاتر، آگه اطلاعات بیشتری مثل **نوع دفتر**، **ظرفیت**، **قیمت** و **وضعیت** هم ارائه بشه، عالی می‌شه.

شما



فکر خوبیه! این **ویژگی‌ها** رو به نمای لیستی **اضافه** می‌کنم.





ادارات

اجاره دفتر



فیلدهای موجود ◀

▼ نوع

N° ظرفیت

▼ وضعیت

نام	نوع	ظرفیت	اجاره	وضعیت
<input type="checkbox"/> زعفرانیه	فضای باز	۴۵	۳۹,۵۰۰,۰۰۰	<input checked="" type="checkbox"/>
<input type="checkbox"/> ولیعصر	فضای بسته	۱۵۰	۶۵,۰۰۰,۰۰۰	<input type="checkbox"/>
<input type="checkbox"/> الهیه	فضای باز	۱۵	۲۸,۰۰۰,۰۰۰	<input type="checkbox"/>
				<input type="checkbox"/>

بستن

زمانی که شما تنظیمات صفحه رو در نرم افزار استودیو سفارشی سازی می کنید، می توانید خیلی راحت با استفاده از تب **نماها** به سایر نماها برید.





خانم بهاری • مدیر فروش

امکانش هست با یه نگاه بشه فهمید کدوم دفترها در وضعیت موجود و کدومها اجاره داده شده هستند؟

شما



بله، من **نمای کانبان دفترها رو فعال می‌کنم** تا **ستونها** بر اساس فیلد وضعیت نمایش داده بشن.





ادارات

اجاره دفتر



نماها



نماهای چندین رکورد

فعال کردن نما



کانبان

افزودن برچسب

زعفرانیه

افزودن پروفایل

یک تصویر پروفایل اضافه کنید

مشاهده



گروه‌بندی پیش فرض بر اساس

وضعیت



# ایجاد گزارش‌های آماری

۷

شما



خانم بهاری، من به به جلسه میرم، می‌دونی چطور می‌تونم  
نرخ اشتغال دفترمون رو راحت نشون بدم؟



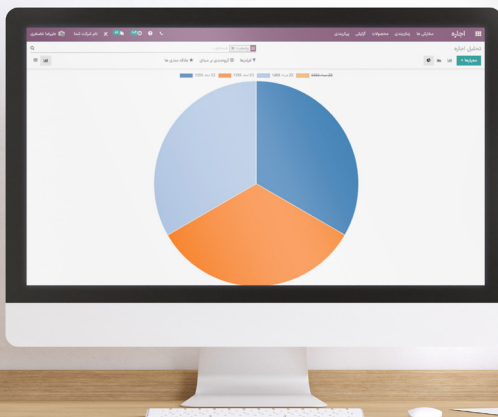
خانم بهاری • مدیر فروش

چرا به نمای گراف ایجاد نمی‌کنی؟

شما



فکر خوبیه، من نسبت موجودی رو بدست میارم  
(درصد میزهای موجود بر اساس نوع).





ادارات

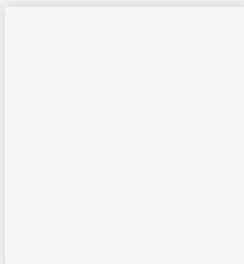

اجاره دفتر



نماها



نماهای گزارش



بستن

ادارات

گروه‌بندی بر مبنای ▾

افزودن گروه سفارشی

وضعیت ▾

اعمال



معیارها ▾

ظرفیت ✓

اجاره



امتیاز اضافی: اگر موارد گفته شده رو پیدا کردید یک ★ اضافی می‌گیرید،  
با معیارها = ظرفیت و گروه بندی بر مبنای "وضعیت".



## طراحی قالب گزارش

۸



خانم بهاری • مدیر فروش

ما می‌خواهیم دفاتر موجودمون رو در مجلات چاپ کنیم.

ممکنه بتونیم نمایی با **تصویر، نام، آدرس، اجاره و ظرفیت** ایجاد کنیم؟ با یه متن کوتاه در مورد خودمون در انتهای صفحه؟

شما



حتماً! من آگهی را مستقیماً از منوی **«گزارش‌ها»** در برنامه برای شما ایجاد می‌کنم.



زعفرانیه

خیابان کوهسار، پلاک ۷۷

ظرفیت

۴۵

نوع  
فضای بازاجاره  
۳,۵۰۰,۰۰ ریال



ادارات

اجاره دفتر

گزارش‌ها

نماها



جای خالی

بدون سربرگ/ پا برگ

ایجاد

بلوک

فیلد

فیلد

فیلد

انتخابی

بلوک عنوان

متن

تصویر

اسناد (ادارات)

نام

اسناد (ادارات)

عنوان ۱

px

۸۰۰

عرض

آدرس

اسناد (ادارات)

ظرفیت

نوع

اجاره

درباره ما

ما تیمی از افراد پرشور هستیم که هدف آن بهبود کسب و کار همه افراد از طریق ساخت محصولات نرم‌افزاری است. ما محصولات عالی برای حل مشکلات شما می‌سازیم.



برای چاپ یه گزارش، با کلیک بر روی دکمه **بستن**، استودیو رو ببندید و بعد یک آیتم را باز کنید و دکمه **چاپ** را بزنید.

