



نحوه پیکربندی مسیر و قانون در سازمان یار

قدرت گرفته از Odoo ERP

مقدمه

- در مدیریت انبار، استراتژی زنجیره تامین تعیین می‌کند که چه زمانی محصولات باید ساخته شوند، به مراکز توزیع تحویل داده شوند و در کانال خرده فروشی، در دسترس قرار گیرند.
- این فرآیند را می‌توان با استفاده از مسیرها، با قوانین خارج و وارد کردن، پیکربندی کرد. پس از پیکربندی، ماژول انبار به صورت خودکار نقل و انتقالات را طبق دستورالعمل‌های ارائه شده توسط قوانین ایجاد می‌کند.
- توجه: سازمان یار به‌طور خودکار تمام مسیرها و قوانین مورد نیاز شما را به هنگام ایجاد انبار، ایجاد مکان، و... ایجاد و تنظیم می‌کند. صرفاً این آموزش برای موقعیت‌های خاص و آشنایی کلی شما با قوانین و مسیرها می‌باشد.

- برای پیکربندی یک مسیر، انبار را باز کنید و به پیکربندی > تنظیمات بروید، سپس ویژگی‌های مسیرهای چند مرحله‌ای و همچنین مکان‌های ذخیره‌سازی را فعال کنید.

داشبورد موجودی نمای کلی عملیات محصولات گزارش پیکربندی **انبار**

تنظیمات ذخیره انصراف

جستجو...

| | |
|---|--|
| <p>سری ساخت و شماره سریال ها در رسید تحویل نمایش داده خواهد شد</p> <p>مرسوله </p> <p>تنظیم مالک محصولات ذخیره شده</p> | <p>تاریخ انقضا در رسید تحویل ظاهر خواهد شد</p> <p>نمایش شماره سری ساخت/ شماره سریال در فاکتورها</p> <p>سری ساخت و شماره سریال ها در فاکتور نمایش داده می شود</p> |
|---|--|

قیمت گذاری

| | |
|---|----------|
| <p>بهای تمام شده تا درب انبار </p> <p>اضافه کردن هزینه اضافی (حمل و نقل، گمرک، ...) در مقدار محصول.</p> <p>دفتر روزنامه پیش فرض</p> | <p>✓</p> |
|---|----------|

انبار

| | |
|---|----------|
| <p>مکانهای ذخیره سازی </p> <p>رهگیری مکان محصول در انبار</p> <p>← مکان‌ها</p> <p>← قوانین بارگیری</p> | <p>✓</p> |
|---|----------|

| | |
|--|----------|
| <p>مسیرهای چند مرحله ای </p> <p>از مسیرهای خود استفاده کنید</p> <p>← تنظیم مسیرهای انبار</p> | <p>✓</p> |
|--|----------|

زمان بندی پیشرفته

| | |
|--------------------------------------|----------|
| <p>زمان انتظار امنیتی برای فروش </p> | <p>✓</p> |
| <p>زمان انتظار برای خرید </p> | <p>✓</p> |

تنظیمات عمومی CRM فروش اجاره رسانه های اجتماعی وب سایت آموزش الکترونیکی خرید انبار تولید حسابداری حقوق و دستمزد پروژه خدمات در محل

- درون هر یک از این مسیرها، مجموعه‌ای از قوانین وجود خواهد داشت.

انتقال

شرکت

نام شرکت شما

قابل اعمال بر

مکان هایی را انتخاب کنید که در آنها این مسیر قابل انتخاب است

☐ انبارها

☐ دسته بندی های محصول

☐ سطرهای سفارش فروش

☒ محصولات

قوانین

| عمل | مکان مبدأ | مکان مقصد |
|--------------|-------------------|------------|
| خارج کردن از | انبار اصلی/سوله ۱ | انبار اصلی |
| | | |

• حالا چگونگی ایجاد یک مکان جدید (برای توضیح پیکربندی مسیرها و قوانین) را باهم بررسی خواهیم کرد.

مسیرها و قوانین را به مکان‌های موجود نیز می‌توان اضافه کرد.

• به قسمت انبار < پیکربندی > مکان‌ها بروید و روی ایجاد کلیک کنید.

| | | |
|-------------|----------------|--|
| موجودی فعلی | قوانین بارگیری | |
|-------------|----------------|--|

نام مکان

قفسه شماره ۴

مکان اصلی

انبار اصلی/سوله ۱

سایر اطلاعات

نوع مکان

شرکت

☐ مکان محصولات اوراقی است؟

☐ مکان محصولات مرجوعی است؟

بارکد

یادداشت ...

سازماندهی

سیاست حذف

مکان داخلی

نام شرکت شما

- حالا به انبار < پیکربندی > مسیرها بروید. و روی ایجاد کلیک کنید. مکان‌هایی را انتخاب کنید که در آنها این مسیر قابل انتخاب است. سپس روی گزینه افزودن سطر، زیر قوانین کلیک کنید.

مسیر

به قفسه ۴

FA

شرکت

نام شرکت شما

📄

قابل اعمال بر

مکان‌هایی را انتخاب کنید که در آنها این مسیر قابل انتخاب است

☒ دسته بندی های محصول

☒ محصولات

☒ انبارها

☒ سطرهای سفارش فروش

قوانین

عمل

مکان مبدا

مکان مقصد

افزودن سطر

- اکنون پنجره ایجاد قوانین باز می‌شود که دارای ۵ قانون که هرکدام برای موقعیت خاصی است.

ایجاد قوانین

نام

FA

وارد کردن به قفسه ۴

زمانی که محصولی در انبار اصلی/سوله ۱/قفسه شماره ۴ مورد نیاز است،
رسیده‌ها حاصل از میل/موجودی کالا برای برآوردن این نیاز ایجاد می‌شود.

| عمل | خارج کردن از |
|------------|--------------------------------|
| نوع عملیات | سعدت آباد تهران: رسیده‌ها |
| مکان مبدا | میل/موجودی کالا |
| مکان مقصد | انبار اصلی/سوله ۱/قفسه شماره ۴ |
| روش تامین | انتخاب از موجودی |

تنظیمات

نام شرکت شما

آدرس طرف همکار

زمان انتظار

روز

قابلیت کاربرد

شرکت

ذخیره و بستن

ذخیره و جدید

انصراف

خارج کردن از

ایجاد قوانین

نام

FA

وارد کردن به قفسه ۴

زمانی که محصولات وارد میل/موجودی کالا شدند،
رسیده‌ها برای ارسال آنها در انبار اصلی/سوله ۱/قفسه شماره ۴ ایجاد می‌شوند.

| عمل | وارد کردن به |
|---------------|--|
| نوع عملیات | سعدت آباد تهران: رسیده‌ها |
| مکان مبدا | میل/موجودی کالا |
| مکان مقصد | انبار اصلی/سوله ۱/قفسه شماره ۴ |
| انتقال خودکار | به صورت خودکار هیچ مرحله ای اضافه نشده است |

تنظیمات

زمان انتظار

روز

•

قابلیت کاربرد

نام شرکت شما

شرکت

انصراف

ذخیره و جدید

ذخیره و بستن

وارد کردن به

ایجاد قوانین

نام

FA

وارد کردن به قفسه ۴

زمانی که محصولی در انبار اصلی/سوله ۱/قفسه شماره ۴ مورد نیاز است،
رسیده‌ها حاصل از مبل/موجودی کالا برای برآوردن این نیاز ایجاد می‌شود.

زمانی که محصولات وارد مبل/موجودی کالا شدند،
رسیده‌ها برای ارسال آنها در انبار اصلی/سوله ۱/قفسه شماره ۴ ایجاد می‌شوند.

خارج و وارد کردن

سعدت آباد تهران: رسیده‌ها

مبل/موجودی کالا

انبار اصلی/سوله ۱/قفسه شماره ۴

عملیات دستی

انتخاب از موجودی

عمل

نوع عملیات

مکان مبدا

مکان مقصد

انتقال خودکار

روش تامین

تنظیمات

نام شرکت شما

آدرس طرف همکار

زمان انتظار

روز

.

ذخیره و بستن

ذخیره و جدید

انصراف

خارج و وارد کردن به




نام

وارد کردن به قفسه ۴


FA

زمانی که محصولات در انبار اصلی/سوله ۱/قفسه شماره ۴ مورد نیاز است، سفارش تولید برای برآوردن این نیاز ایجاد می شود.

اجزا از مبیل/موجودی کالا انتخاب می شوند.

| عمل | تولید | |
|------------|--------------------------------|---|
| نوع عملیات | سعدت آباد تهران: رسیده ها |  |
| مکان مبدا | مبیل/موجودی کالا |  |
| مکان مقصد | انبار اصلی/سوله ۱/قفسه شماره ۴ |  |

قابلیت کاربرد

| | | |
|------|--------------|---|
| شرکت | نام شرکت شما |  |
|------|--------------|---|

انصراف

ذخیره و جدید

ذخیره و بستن

تولید

نام

وارد کردن به قفسه ۴

FA

زمانی که محصولات در انبار اصلی/سوله ۱/قفسه شماره ۴ مورد نیاز است، درخواست پیش فاکتور برای برآوردن این نیاز ایجاد می شود.

| عمل | خرید |
|------------|--------------------------------|
| نوع عملیات | سعادت آباد تهران: رسیده ها |
| مکان مقصد | انبار اصلی/سوله ۱/قفسه شماره ۴ |

قابلیت کاربرد

| | |
|------|--------------|
| شرکت | نام شرکت شما |
|------|--------------|

انصراف

ذخیره و جدید

ذخیره و بستن

خرید

- در حال حاضر، ما قانون را تحت عنوان **وارد کردن به، یعنی (زمانی که محصولات وارد انبار اصلی/سوله ۱ شدند، انتقالات داخلی برای ارسال آنها در انبار اصلی/سوله ۱/قفسه شماره ۴ ایجاد می‌شوند)** انتخاب کردیم.

ایجاد قوانین

نام

FA

وارد کردن به قفسه ۴

عمل

نوع عملیات

مکان مبدا

مکان مقصد

انتقال خودکار

وارد کردن به

سعدت آباد تهران: انتقالات داخلی

انبار اصلی/سوله ۱

انبار اصلی/سوله ۱/قفسه شماره ۴

به صورت خودکار هیچ مرحله ای اضافه نشده است

زمانی که محصولات وارد انبار اصلی/سوله ۱ شدند، انتقالات داخلی برای ارسال آنها در انبار اصلی/سوله ۱/قفسه شماره ۴ ایجاد می‌شوند.

تنظیمات

نام شرکت شما

زمان انتظار

روز

قابلیت کاربرد

شرکت

ذخیره و بستن

ذخیره و جدید

انصراف

2

• در زبانه انبار، مسیر مورد نظر را انتخاب کرده و ذخیره کنید.

انبار

داشبورد موجودی نمای کلی عملیات محصولات گزارش پیکربندی

محصولات / مبل تخت شو

ذخیره انصراف

به روز رسانی تعداد دوباره پر کردن

ادامه

ECOs

لیست مواد

قوانین سفارش...

انتقال محصولات

پیش بینی شده ۸۰ واحد

موجود ۸۰ واحد

برو به وب سایت

نام محصول

مبل تخت شو

FA

قابل فروش است

قابل خریداری است

قابل هزینه کردن است

می توان اجاره داد

اطلاعات عمومی

تب های محصولات

گونه

فروش

تجارت الکترونیکی

پایانه فروش

خرید

انبار

حسابداری

عملیات

مسیرها

انتقال

به قفسه ۴

تولید بر اساس سفارش (MTO)

عرضه مستقیم از تولید کننده به مصرف کننده

تولید

تامین مجدد پیمانکار فرعی برای سفارش

خرید

مشاهده نمودار

قابلیت رهگیری

رهگیری

بر اساس شماره سریال منحصر به فرد

بر اساس سری ساخت

بدون رهگیری

سازماندهی

مسئول

وزن

حجم

زمان انتظار برای تولید

زمان انتظار مشتری

کد HS

علیرضا غضنفری

کیلوگرم

m³

روز

روز

- اکنون یک سفارش خرید برای محصول ایجاد کرده، آن را تایید کنید و محصول را دریافت نمایید.

خرید

سفارش ها محصولات گزارش بیکربندی

درخواست پیش فاکتور / New

ذخیره انصراف

ارسال با ایمیل چاپ درخواست پیش فاکتور تایید سفارش لغو

درخواست پیش فاکتور درخواست پیش فاکتور ارسال شده سفارش خرید

درخواست پیش فاکتور

جدید

فروشنده

شماره ارجاع تامین کننده

توافق خرید

واحد پول

داوود عظیمی

IRR

مهلت سفارش

تاریخ رسید

۱۳:۱۳:۱۶ ۱۴۰۱/۰۲/۰۵

۱۲:۰۰:۰۰ ۱۴۰۱/۰۲/۰۵

داده های تحویل به موقع وجود ندارد

درخواست تایید

محصولات سایر اطلاعات

| محصول | توضیح | تعداد | واحد اندازه گیری | قیمت واحد | مالیات | جمع جزء |
|--------------|------------|-------|------------------|------------|--------|-----------------------|
| مبل تخت شو | مبل تخت شو | ۱۲ | واحد | ۴۲,۰۰۰,۰۰۰ | | ۵۰۴,۰۰۰,۰۰۰ ریال |
| افزودن محصول | افزودن بخش | | | | | یک یادداشت اضافه کنید |

شرایط و ضوابط خود را تعریف کنید ...

مبلغ معاف از مالیات:

۵۰۴,۰۰۰,۰۰۰ ریال

مالیات:

۰ ریال

جمع کل:

۵۰۴,۰۰۰,۰۰۰ ریال

- حال چون به هنگام ایجاد قانون، انتقال خودکار را روی "به صورت خود کار هیچ مرحله ای انجام نشده است" قرار دادیم، نیازی به تایید محصول نیست و محصول در مکان مورد نظر ما قرار گرفته است اما اگر روی حالت دستی تنظیم شود، باید از قسمت انبار < نمای کلی > رسیده‌ها، در رسید مورد انتظار ایجاد شده، مسیر را دستی انتخاب کرده و محصول را دریافت کنید.

انبار

داشبورد موجودی نمای کلی عملیات محصولات گزارش پیکربندی

نمای کلی موجودی / سعادت آباد تهران: رسیده‌ها / WH/IN/00038

ویرایش ایجاد تایید چاپ باز کردن قفل لغو

عملیات پیش نویس در انتظار آماده انجام

WH/IN/00038 ☆

دریافت از: داوود عظیمی
مکان مقصد: انبار اصلی/سوله ۱

تاریخ زمان بندی شده: ۱۳۰۱/۰۲/۰۵ ۱۲:۰۰:۰۰
آخرین مهلت: ۱۳۰۱/۰۲/۰۸ ۱۲:۰۰:۰۰
سند مبدأ: P00043
تخصیص مالک:

محصول: میل تخت شو
تقاضا: ۱۲
انجام شده: واحد اندازه گیری
بسته مقصد: واحد

تایید انصراف

عملیات سایر اطلاعات یادداشت

محصول: میل تخت شو
تقاضا: ۱۲
انجام شده: واحد اندازه گیری

قرار دادن در بسته

- حال به قسمت انبار < گزارش > انتقال محصولات بروید و محصول مورد نظر را انتخاب کنید. می‌توان مشاهده کرد که محصول از مکان های‌طرف همکار / تامین کننده ها مستقیما به قسمت انبار اصلی / سوله ۱ / قفسه شماره ۴ وارد شده است.

| تاریخ ▼ | شماره ارجاع | محصول | سری ساخت / شماره سریال | از | به | تعداد انجام شده | واحد اندازه گیری | شرکت | وضعیت |
|----------------------------------|------------------------|-------------|-------------------------------------|--------------------------------|----|-----------------|------------------|-----------|-------|
| ◀ [۰۰۳] مبیل راحتی (۲) | | | | | | ۲۱ | | | |
| ◀ [۰۰۵] مبیل دو نفره ۱ (۳) | | | | | | ۱۶ | | | |
| ◀ صندلی انتظار ۱ (۱۸) | | | | | | ۶۷ | | | |
| ◀ صندلی انتظار ۲ (۸) | | | | | | ۱۶ | | | |
| ◀ صندلی غذاخوری (سفید، چوبی) (۱) | | | | | | ۵۰ | | | |
| ◀ صندلی غذاخوری (سفید، فلزی) (۱) | | | | | | ۲۰ | | | |
| ◀ صندلی غذاخوری (مشکی، چوبی) (۱) | | | | | | ۳۰ | | | |
| ◀ صندلی غذاخوری (مشکی، فلزی) (۱) | | | | | | ۳۲ | | | |
| ◀ صندلی غذاخوری (چوبی، چوبی) (۱) | | | | | | ۶۰ | | | |
| ◀ صندلی چوبی (۱) | | | | | | ۱ | | | |
| ▼ مبیل تخت شو (۲) | | | | | | ۹۲ | | | |
| ◻ ۱۰:۱۳:۵۰ ۱۴۰۰/۰۷/۲۸ | تعداد محصول به روز شده | مبیل تخت شو | مکان های مجازی/Inventory adjustment | موجودی کالا | ۸۰ | واحد | نام شرکت شما | انجام شده | |
| ◻ ۱۳:۱۸:۳۷ ۱۴۰۱/۰۲/۰۵ | WH/IN/۰۰۰۳۷ | مبیل تخت شو | مکان های طرف همکار/تامین کننده ها | انبار اصلی/سوله ۱/قفسه شماره ۴ | ۱۲ | واحد | نام شرکت شما | انجام شده | |
| ◀ مبیل تک نفره نانو (۱) | | | | | | ۱ | | | |
| ◀ مبیل دو تیکه اداری (۱) | | | | | | ۵۰ | | | |
| ◀ مبیل دو نفره نانو (۱) | | | | | | ۱ | | | |
| ◀ مبیل راحتی (۸) | | | | | | ۳۰ | | | |
| ◀ مبیل شاه نشین (۱) | | | | | | ۴۵ | | | |
| ◀ مبیل صورتی (۱) | | | | | | ۲۰ | | | |
| ◀ مبیل چرمی (۱) | | | | | | ۲۵ | | | |
| ◀ محصول ۱- میانگین (۲) | | | | | | ۲۰ | | | |
| ◀ میانگین ۲ (۱) | | | | | | ۵ | | | |
| ◀ میانگین ۳ (۲) | | | | | | ۲۰ | | | |



کسب و کار شما را درست الکترونیکی می کنیم.

www.tashilgostar.com